

Identificativo: AGEA-8457605C6D-AVRZ-MU-compilazione Domanda Sostegno 2023 Rev.xx.yy

Data: 01/02/2023

GARA A PROCEDURA APERTA, SUDDIVISA IN 4 LOTTI PER L’AFFIDAMENTO DEI SERVIZI DI SVILUPPO E GESTIONE DEL SISTEMA INFORMATIVO AGRICOLO NAZIONALE (SIAN) - ID SIGEF 1774 - LOTTO 3



Contratto Esecutivo Agea 8457605C6D  
Compilazione Domanda Sostegno

## Manuale Utente

Firma

--	--

--	--

--	--

Firma


### Lista di Distribuzione

Rev.	Data	Destinatario	Azienda

### Registro delle Revisioni

Rev.	Data	Descrizione delle modifiche	Autori
01	24/03/2022	Prima emissione	
02	24/06/2022	Par. 4.11.3	
03	26/09/2022	Par. 4.11.3, 4.11.3.1, 4.11.4	
04	01/02/2023	Par. 4.11.3	

## Sommario

<b>1.</b>	<b>INTRODUZIONE .....</b>	<b>6</b>
1.1	Scopo .....	6
1.2	Ambito di Applicabilità .....	6
<b>2.</b>	<b>RIFERIMENTI .....</b>	<b>7</b>
2.1	Documenti Applicabili.....	7
2.2	Documenti di Riferimento .....	7
<b>3.</b>	<b>GLOSSARIO .....</b>	<b>8</b>
<b>4.</b>	<b>MANUALE DI ESERCIZIO .....</b>	<b>9</b>
4.1	Destinatari del manuale .....	9
4.2	Organizzazione del manuale.....	9
4.3	Struttura del manuale.....	9
4.4	Contenuto del manuale .....	9
4.5	GENERALITA' .....	9
4.6	Ruoli dell'applicazione .....	11
4.7	COMPILAZIONE .....	11
4.7.1	Ricerca ATTI.....	12
4.7.2	Ricerca Soggetto.....	14
4.8	Dati settoriali .....	16
4.9	Quadro C - Graduatoria priorità richieste.....	20
4.10	Documenti allegati .....	20
4.11	Gestione Interventi.....	21
4.11.1	Vigneti attualmente esistenti che si intende ristrutturare (Allegato 1) .....	21
4.11.2	Vigneti da realizzare (Allegato 2) .....	25
4.11.3	Opere minori con nuova gestione appezzamenti / interventi .....	36
4.11.4	Opere minori (Allegato 9) .....	54
4.12	Assenso.....	57
4.13	STAMPA ATTO .....	58
4.14	FUNZIONI ACCESSORIE DI CONTROLLO .....	59
4.14.1	Elenco domande da stampare.....	59
4.14.2	Elenco domande stampate .....	60
4.14.3	Elenco domande rilasciate .....	60
4.15	COMUNICAZIONI CIRCOSTANZE ECCEZIONALI .....	60
<b>5.</b>	<b>ALLEGATI .....</b>	<b>64</b>

### Lista delle Figure

NON È STATA TROVATA ALCUNA VOCE DELL'INDICE DELLE FIGURE.

### Lista delle Tabelle

TABELLA 1 – DOCUMENTI APPLICABILI .....	7
---	---

TABELLA 2 – DOCUMENTI DI RIFERIMENTO .....	7
TABELLA 3 – GLOSSARIO .....	8

## 1. INTRODUZIONE

### 1.1 Scopo

Il presente documento descrive il manuale utente destinato all'utilizzo dell'applicazione da parte di AGEA.

### 1.2 Ambito di Applicabilità

Questo documento si applica alla descrizione delle funzionalità della compilazione delle domande di sostegno del settore “Ristrutturazione Vigneti”.

## 2. RIFERIMENTI

## 2.1 Documenti Applicabili

Rif.	Codice	Titolo
DA-1.		
DA-2.		

### Tabella 1 – Documenti Applicabili

## 2.2 Documenti di Riferimento

Rif.	Codice	Titolo
DR-1.		

### Tabella 2 – Documenti di Riferimento





## 4. MANUALE DI ESERCIZIO

### 4.1 Destinatari del manuale

Il manuale verrà pubblicato nella sezione del portale del SIAN dedicata alla consultazione della documentazione. L'accesso è limitato agli utenti che sono autorizzati ad accedere al SIAN e che sono abilitati ad un ruolo relativo al settore /area applicativa a cui il manuale fa riferimento.

### 4.2 Organizzazione del manuale

Il manuale descrive tutte le funzionalità implementate nella applicazione cui fa riferimento.

### 4.3 Struttura del manuale

Il manuale viene pubblicato sul portale del SIAN in formato PDF.

### 4.4 Contenuto del manuale

Il manuale descrive tutte le funzionalità implementate nella applicazione cui fa riferimento, partendo dalle operazioni di autenticazione sul portale, selezione del link corrispondente all'applicazione e navigazione di tutte le funzionalità esposte nell'ordine in cui vengono eseguite dall'utente.

### 4.5 GENERALITA'

Per l'accesso alla misura della Ristrutturazione vigneti, è prevista la compilazione di:

1. una domanda iniziale, di sostegno con eventuale richiesta di pagamento anticipato,
2. una successiva domanda per il collaudo delle opere realizzate e per il pagamento dell'intero importo dell'aiuto per le domande di sostegno a collaudo o per il pagamento dell'eventuale saldo spettante (per le domande di sostegno con richiesta di anticipo).

La compilazione delle suddette domande si potrà effettuare, utilizzando appositi e distinti servizi web pubblicati sul Portale SIAN.

Il presente manuale è relativo alla compilazione delle sole domande di sostegno.

Non è consentito presentare domande in assenza di un fascicolo stampato o validato.

### **Presentazione della domanda di sostegno.**

La presentazione della domanda di sostegno può avvenire secondo modalità diverse:

- a) per il tramite di un Centro Autorizzato di Assistenza Agricola accreditato dall'OP AGEA, previo conferimento di un mandato;
- b) con l'assistenza di un libero professionista, munito di opportuna delega per la presentazione della domanda appositamente conferita dalle aziende, accreditato dalla Regione; l'attivazione di questa delega comporta che le domande delle aziende deleganti non potranno essere inserite da altri operatori. Il libero professionista deve essere in possesso delle credenziali di accesso all'area riservata del portale del SIAN ed autorizzato dal responsabile delle utenze regionali alla fruizione dei servizi;

- c) presso la Regione territorialmente competente. La compilazione presso la Regione è possibile anche per i soggetti che hanno conferito mandato ad un CAA; in ogni caso la gestione del fascicolo aziendale resta di competenza dell'ufficio CAA che ha ricevuto lo specifico mandato.
- d) mediante registrazione nel sistema informativo (utente qualificato).

I produttori che non si avvalgono dell'assistenza del CAA possono anche presentare domanda direttamente attraverso il portale SIAN. L'accesso al portale SIAN può avvenire mediante una delle seguenti opzioni:

1. CNS (Carta Nazionale dei Servizi)
2. Utente e password assegnata da SIAN

I produttori che intendono avvalersi della CNS (Carta Nazionale dei Servizi), devono munirsi preventivamente di un certificato di autenticazione per l'accesso al sistema e di un certificato di firma digitale per la convalida delle dichiarazioni che verranno presentate telematicamente. Il rilascio dei certificati avviene ad opera dei soggetti presenti nell'elenco pubblico dei certificatori, di cui al seguente indirizzo Internet: <http://www.digitpa.gov.it/firma-digitale/certificatori-accreditati>

L'utente dovrà aver preventivamente installato correttamente il lettore di smartcard o inserito il token USB, installato e configurato correttamente il software di firma secondo le indicazioni fornite dal Certificatore da cui ha acquistato il kit.

Gli utenti che vorranno accedere al portale SIAN mediante una delle due possibilità sopra indicate dovranno seguire le procedure descritte nell'allegato 4 delle Istruzioni Operative N. 51.

L'accesso all'applicazione per la compilazione delle domande deve essere effettuato partendo dal portale SIAN per passare poi al link AGEA (nella sezione Organismi Pagatori).

La presentazione di una domanda di sostegno passa per le seguenti fasi:

## COMPILAZIONE DELLA DOMANDA DI SOSTEGNO

È la fase di inserimento dei dati della domanda di sostegno che prevede i seguenti passi procedurali:

1. ricerca del produttore tra i soggetti per i quali il CAA, o altro utente abilitato, hanno validato il fascicolo
2. aggiungere e/o modificare le informazioni anagrafiche

La domanda debitamente compilata viene sottoposta alle procedure informatiche di controllo nel rispetto dei criteri di controllo disposti.

L'operatore potrà verificare l'esito di tali controlli, visualizzando le eventuali anomalie presenti per la domanda.

## STAMPA DEFINITIVA DELLA DOMANDA DI SOSTEGNO

È la fase attraverso la quale la domanda viene confermata nei contenuti e stampata con l'attribuzione dell'identificativo univoco (codice a barre) dell'atto. Da questo momento la domanda non è più modificabile.

Il sistema genera l'immagine della domanda in un file formato PDF ed avviato alla stampa; tale file può essere opportunamente denominato e salvato in una directory dove archiviare tutte le domande stampate.

Il sistema consente di rigenerare l'immagine (e quindi il PDF) di una domanda già stampata.

È comunque prevista la funzione di annullamento della stampa definitiva, nel caso in cui fosse necessario modificare i dati della domanda emessa ma non ancora rilasciata. Tale funzione elimina il codice identificativo univoco dell'atto e riporta lo stato della domanda da STAMPATO' a 'IN COMPILAZIONE'.

## RILASCIO DELLA DOMANDA DI SOSTEGNO

È la fase attraverso la quale viene attivato il procedimento amministrativo nei confronti dell'Organismo pagatore di riferimento. La funzione di rilascio in particolare, alla quale sono abilitati solo gli utenti designati, fa sì che alla domanda sia attribuito il numero di protocollo dell'Organismo Pagatore di riferimento.

Lo stato della domanda passerà da 'STAMPATO' a 'RILASCIATO'; da questo momento la domanda è di fatto inoltrata all'Organismo Pagatore ed il procedimento amministrativo è avviato. Non è consentito l'annullamento del rilascio.

### RILASCIO CON FIRMA ELETTRONICA, MEDIANTE IL CODICE OTP

Oltre alla modalità standard di presentazione della domanda, che prevede la firma autografa del produttore sul modello cartaceo, il beneficiario, che ha registrato la propria anagrafica sul portale Agea (utente qualificato), può sottoscrivere la domanda con firma elettronica mediante codice OTP.

Attivando questa modalità, il sistema verificherà che l'utente sia registrato nel sistema degli utenti qualificati e che sia abilitato all'utilizzo della firma elettronica. Nel caso non rispettasse i requisiti l'utente verrà invitato ad aggiornare le informazioni. Se il controllo è positivo verrà inviato l'OTP con un SMS sul cellulare del beneficiario; il codice resterà valido per un intervallo di tempo limitato e dovrà essere digitato dall'utente per convalidare il rilascio della domanda.

## 4.6 Ruoli dell'applicazione

Per gli utenti abilitati al servizio di compilazione della domanda sono previsti tre ruoli principali in funzione delle tre fasi di compilazione della domanda di sostegno precedentemente descritte. In particolare:

1. Compilazione della domanda di sostegno;
2. Stampa/emissione definitiva della domanda di sostegno;
3. Rilascio della domanda di sostegno.

Il responsabile delle utenze attraverso il cruscotto delle utenze potrà attribuire a ciascun utente i ruoli di pertinenza.

## 4.7 COMPILAZIONE

Sono previsti due percorsi per la compilazione dell'atto di sostegno:

- L'utente ricerca inizialmente il soggetto e, una volta individuato, ricerca l'atto amministrativo.
- L'utente ricerca direttamente gli atti relativi a un certo soggetto.

#### 4.7.1 Ricerca ATTI

La funzione di ricerca verifica che il **soggetto esista e che abbia costituito il fascicolo**; tale funzione verifica, inoltre, che siano presenti **atti amministrativi**.

## Risultato ricerca ATTI


**SISTEMA INFORMATIVO AGRICOLO NAZIONALE**

## Compilazione Atto

 Utente: [Nome]

Ricerca Azienda

2

HELP

### Risultato ricerca Atti

Tipologia atto **DOMANDA SOSTEGNO RISTRUTTURAZIONE E RICONVERSIONE VIGNETI** Anno Campagna **2020**

2 record trovati, visualizzati tutti.  
 Pag. 1

Codice Fiscale	Denominazione	Partita IVA	Numero Domanda	Tipo Atto	Stato Avanzamento Lavori	Stato Domanda	Tramite	Sal
				DOMANDA DI VARIANTE	IN COMPILAZIONE	VALIDA	...	
				DOMANDA INIZIALE	RILASCIATO	VALIDA	...	

Lista Soggetti

Dettaglio Atto

Scegliere tipo variante ▼

Domanda di Variante

Cancello Atto

Scegliere motivo rinuncia ▼

Rinuncia

La pagina presenta una lista degli atti associati al soggetto selezionato per la campagna e per il regime di intervento scelti. Per ciascun atto in elenco sono riportate le seguenti informazioni:

- 1 il codice fiscale del soggetto selezionato;
- 2 Denominazione del soggetto selezionato;
- 3 Partita Iva del soggetto selezionato;
- 4 Il numero della domanda attribuito all'atto (solo nel caso di domande già stampate in forma definitiva);
- 5 La tipologia della domanda (iniziale, di variante.....);
- 6 Stato Avanzamento lavori: indica lo stato di avanzamento della lavorazione dell'atto in carico all'utente e può contenere i seguenti valori:
  - 2.2 In compilazione (è un atto caricato sulla base delle regole definite nel precedente paragrafo "generalità");
  - 2.2 Stampato (è un atto già stampato in forma definitiva) con il numero identificativo assegnato ( barcode ).
  - 2.2 Rilasciato (è un atto inoltrato all'Organismo Pagatore per l'avviamento del procedimento amministrativo).
- 7 Stato Domanda: indica lo stato della domanda e può essere:  
"Valida", "Rettificata", "Annullata", "Sostituita".
- 8 Tramite: Indica i riferimenti dell'ufficio che sta operando.

Da questo elenco è possibile procedere nei seguenti modi:

Visualizzare, tramite il tasto **“Dettaglio Atto”**, i dati dell’atto selezionato; in questo caso viene mostrata la prima maschera del quadro A “Anagrafica Richiedente”;

Il tasto **Indietro** torna alla precedente maschera di ricerca.

Il tasto **Cancella Atto** consente la cancellazione dell'atto selezionato (se è nello stato in compilazione)

Il tasto **Domanda di rettifica** consente di inserire una domanda di sostegno, in sostituzione di una domanda già rilasciata.

**Il tasto sarà attivo per il solo periodo in cui risulta aperta la compilazione della domanda di sostegno.**

Il tasto **Rinuncia** consente la rinuncia da parte del produttore ad una domanda di sostegno già presentata che non risulti finanziata dalla regione di competenza.

#### 4.7.2 Ricerca Soggetto

La ricerca verifica che il **soggetto sia conosciuto al SIAN, che abbia costituito il fascicolo ed abbia conferito il mandato all'ufficio dell'utente** che sta compilando la domanda.

Se la ricerca ha esito positivo viene proposta la maschera “Risultato ricerca Soggetti”, altrimenti viene inviato un messaggio generico del tipo “Nessun dato pervenuto’.

L'utente dovrà in tal caso, tramite l'applicazione fascicolo, verificare eventuali problemi sul fascicolo stesso o sul mandato che ostano la compilazione della domanda.



Da questa lista è possibile:

- Creare un nuovo atto per il soggetto selezionato tramite la funzione “**Nuovo Atto**”.
- Procedere con la visualizzazione dell’elenco degli atti associati al soggetto tramite la funzione’ **Lista ATTI**’.
- Inserire una “**Comunicazione di Circostanze eccezionali Art 4 Reg. 640/2014**”
- Inserire una “**Comunicazione di Circostanze eccezionali fattispecie C,D,E,F.**”

Per le Comunicazioni di Circostanza eccezionale si rimanda al capitolo 8.

La creazione del **Nuovo Atto** propone i dati anagrafici del soggetto come riportato nella pagina seguente; da questa è possibile accedere a tutte le funzioni riguardanti le varie fasi della compilazione della domanda:

Stampa Provvisoria: propone la stampa in formato PDF della domanda.

**Stampa Definitiva:** propone la stampa in formato PDF della domanda.

**Ristampa**: propone la stampa in formato PDF della domanda.

**Annulla Barcode**: annulla il barcode assegnato con la stampa definitiva.

**Rilascio** : effettua il rilascio definitivo della domanda (vedi paragrafo sul Rilascio) .

**Rilascio OTP:** effettua il rilascio definitivo della domanda mediante codice OTP(vedi paragrafo sul Rilascio).

**Ricevuta Accettazione:** propone un documento in formato PDF in cui sono riportati i dati della domanda..

Selezionando il dettaglio atto si ottiene la seguente schermata, dove sono presenti una serie di link collegati all’inserimento di vari dettagli necessari alla compilazione della domanda.



Dal menù alla sinistra è possibile visualizzare i dati del **'Rappresentante legale'** se presente:

In questa fase è indispensabile indicare l'iban su cui si procederà al pagamento dell'aiuto attraverso la funzione **Coordinate Bancarie** di seguito indicata:

Sempre sulla spalla sinistra della schermata è presente la **Dichiarazione per aggiornamento del catasto**, dove si può soltanto accettare l'espressione al consenso all'aggiornamento dal catasto del Fascicolo Aziendale.

In questa fase è possibile solo confermare l'espressione del proprio consenso a tale aggiornamento.

Infine, sempre dal Menù alla sinistra, si accede alla parte settoriale della domanda con Dati settoriali

## 4.8 Dati settoriali

Dopo aver scelto 'Dati settoriali' dall'Anagrafica del richiedente si entra nella domanda vera e propria e per prima viene visualizzata la maschera dei Dati Amministrativi:

Quadro B- Dichiarazioni ed impegni



**SISTEMA INFORMATIVO AGRICOLO NAZIONALE**

**Ristrutturazione dei vigneti**

Utente:

- Dichiarazione ed impegni
- Graduatoria prioritaria richiesta**
- Gestione interventi
- Allegati
- Assenso

**Anagrafica**

**Quadro B - Dichiarazione ed impegni**

Cuaa: - Denominazione: **MORTARUOLO FABIO**  
 REG. CE 1308/2013 RISTRUTTURAZIONE DEI VIGNETI - Anno Campagna: **2023**  
 Regione:

---

**Tipologia di domanda**

☒ domanda singola    ☐ domanda che partecipa a progetti collettivi

Soggetti promotori:

c.f.  denominazione

---

**Domanda per la sottomisura fitosanitaria:**

☐ si  
☒ no

---

Atto regionale:	Decreto Dirigenziale Regionale n.56 del 09/03/2022
Superficie dei vigneti attuali da ristrutturare (mq):	0
Superfici delle autorizzazioni all'impianto che vengono utilizzate (mq): (disponibili alla data mq.0)	<input type="text" value="0"/>
Superficie delle autorizzazioni in via di acquisizione che verranno utilizzate (mq):	<input type="text" value="0"/>
Superficie dei vigneti realizzati a termine intervento (mq):	12358

**Modalità di erogazione dell'aiuto:**

☐ domanda a collaudo  
☒ pagamento in anticipo del 80% dell'aiuto finanziato e costituzione di garanzia fidejussoria

☒ **REGIME TRANSITORIO**

Data scheda validazione del fascicolo: 16/07/2021 20:23:51

Numero scheda validazione del fascicolo: 10378733769

Esonero iscrizione registro imprese CCIAA. ☐

In tale pagina viene riportato l'atto regionale di riferimento per la compilazione della domanda.

Nel caso in cui la domanda di reimpianto a seguito di estirpazione è dovuta a motivi fitosanitari è necessario selezionare il sì Nella pagina degli interventi, verranno poi selezionati solo gli interventi con la sottomisura fitosanitaria.

Sono da indicare inoltre:

- la Tipologia della domanda: sulla base della normativa regionale, è possibile selezionare tra la domanda singola e la domanda che partecipa ad un progetto collettivo.  
Nel caso di domanda che partecipa ad un progetto collettivo, dovrà essere indicata l'anagrafica del soggetto promotore (codice fiscale e denominazione), selezionabile da una lista di soggetti già inseriti o inserendo i dati di un soggetto non presente attraverso la funzione "Nuovo".
- La Modalità di erogazione dell'aiuto, attraverso l'indicazione se si tratta di:
  - domanda di sostegno con pagamento a collaudo
  - domanda di sostegno con richiesta di pagamento in anticipo della percentuale dell'aiuto finanziato definita dalla regione nella predisposizione parametri e costituzione di una garanzia fidejussoria. In quest'ultimo caso, qualora previsto dal piano regionale, è possibile selezionare l'adesione o meno al REGIME TRANSITORIO.

Di seguito c'è il riepilogo delle superfici relative alla domanda, derivanti dalle informazioni di dettaglio riguardanti gli appezzamenti ed i relativi interventi collegati.

In particolare:

- Superfici dei vigneti attuali da ristrutturare: è la somma calcolata delle superfici degli appezzamenti inseriti nel successivo Allegato 1
- Superfici delle autorizzazioni all'impianto che verranno utilizzate per le opere; in tale quadro vanno riportate:
  - Superfici delle autorizzazioni all'impianto attualmente possedute: la superficie (in mq) delle autorizzazioni che si intende utilizzare tra quelle possedute in portafoglio. Viene effettuato un controllo in linea che non consente di inserire una superficie maggiore di quella disponibile;
  - Superficie dei vigneti realizzati a termine intervento: è la somma calcolata delle superfici degli appezzamenti inseriti nel successivo Allegato 2.

Premendo il tasto "Salva" vengono effettuati controllo di congruenza nel caso in cui si sia cominciato a compilare anche l'Allegato 2.

Nel caso in cui si modifica la modalità di erogazione dell'aiuto verrà visualizzato il seguente messaggio:

The screenshot shows a web application interface for AGEA. A modal dialog box is displayed in the center, preventing further actions. The modal text reads: "Non e' consentito modificare la modalita' di erogazione dell'aiuto in presenza di allegato 2 gia' compilato". The background form is dimmed and shows various input fields and checkboxes related to the application process, such as "Tipologia di domanda", "Soggetti promotori", and "Domanda per la sottomisura fitosanitaria".

In questo caso per procedere alla modifica della modalità di erogazione sarà necessario rimuovere prima tutte le eventuali attività inserire tra i Vigneti da ristrutturare (Allegato 2).

Allo stesso modo, nel caso in cui si prova a variare l'adesione al Regime Transitorio (se prevista dal piano regionale) un opportuno messaggio avvisa circa l'impossibilità di effettuare l'operazione in presenza dell'Allegato 2 in compilazione:

Allegati  
Assenso

**Tipologia di domanda**

☒ domanda singola ☐ domanda che partecipa a progetti collettivi

Soggetti promotori:

c.f.  denominazione

**Domanda per la sottomisura fitosanitaria:**

☐ si ☒ no

Atto regionale:

Superficie dei vigneti attuali da ristrutturare (mq):

Superfici delle autorizzazioni all'impianto che vengono utilizzate (mq):

(disponibili alla data mq.0)

Superficie delle autorizzazioni in via di acquisizione che verranno utilizzate (mq):

Superficie dei vigneti realizzati a termine intervento (mq):

**Modalita' di erogazione dell'aiuto:**

☐ domanda a collaudo

☒ pagamento in anticipo del 80% dell'aiuto finanziato e costituzione di garanzia fidejussoria ☒ REGIME TRANSITORIO

Data scheda validazione del fascicolo:

Numero scheda validazione del fascicolo:

Esonero iscrizione registro imprese CCIAA. ☐

pre-esercizio.sian.it

Non e' consentito modificare il flag REGIME TRANSITORIO in presenza di allegato 2 con attivita' inserite!

☐ Impedisci a pre-esercizio.sian.it di richiedere ulteriori conferme

OK

Trasferimento dati da pre-esercizio.sian.it...

Salva

In assenza di incongruenze verrà effettuato il salvataggio dei dati inseriti nella pagina e mostrato il seguente messaggio di esito:

Utente:

Dichiarazione ed impegni  
Graduatoria prioritaria richiesta  
Gestione interventi  
Allegati  
Assenso

**Anagrafica**

**Quadro B - Dichiarazione ed impegni**

Cuaa: - Denominazione: REG. CE 1308/2013 RISTRUTTURAZIONE DEI VIGNETI - Anno Campagna: 2023

Regione:

**Operazione effettuata con successo**

**Tipologia di domanda**

☒ domanda singola ☐ domanda che partecipa a progetti collettivi

Soggetti promotori:

c.f.  denominazione

**Domanda per la sottomisura fitosanitaria:**

☐ si ☒ no

Atto regionale: Decreto Dirigenziale Regionale n.56 del 09/03/2022

Superficie dei vigneti attuali da ristrutturare (mq):

Superfici delle autorizzazioni all'impianto che vengono utilizzate (mq):

(disponibili alla data mq.0)

Superficie delle autorizzazioni in via di acquisizione che verranno utilizzate (mq):

Superficie dei vigneti realizzati a termine intervento (mq):

**Modalita' di erogazione dell'aiuto:**

☐ domanda a collaudo

☒ pagamento in anticipo del 80% dell'aiuto finanziato e costituzione di garanzia fidejussoria ☒ REGIME TRANSITORIO

Data scheda validazione del fascicolo:

Numero scheda validazione del fascicolo:

Esonero iscrizione registro imprese CCIAA. ☐

Salva





Nella pagina vengono riportati i documenti previsti da piano regionale come allegati alla domanda di sostegno. Per selezionarli occorre spuntare il quadratino corrispondente. Quelli contrassegnati da “\*” sono definiti come obbligatori dalla regione.

Premere il tasto ‘Salva’ per confermare l’inserimento.

## 4.11 Gestione Interventi

Dal link **Gestione Interventi** viene visualizzata in automatico la schermata “*Vigneti che si intende ristrutturare*”.

Nella parte sinistra della pagina sono posizionati i link per l’inserimento degli allegati da aggiungere in domanda.

- *Vigneti attualmente esistenti che si intende ristrutturare (Allegato 1)*: si inseriscono i dati utili per l’Allegato1;
- *Vigneti da realizzare (Allegato 2)*: si attiva al click e permette di inserire i dati per l’Allegato 2;
- *Domanda*: permette di tornare alla pagina “*Dichiarazioni ed impegni*”

### 4.11.1 Vigneti attualmente esistenti che si intende ristrutturare (Allegato 1)

La schermata riporta le seguenti informazioni:

- CUAA (il codice fiscale del richiedente),
- denominazione del richiedente (cognome e nome nel caso di richiedenti persone fisiche);
- Campagna di riferimento

Nella parte basse della pagina sono presenti tre pulsanti:

- Assegna Particelle
- Elimina Particella

- Unità Vitale

#### 4.11.1.1 Assegna Particelle

Selezionando il pulsante “Assegna Particelle”, vengono visualizzate le particelle che possono essere assegnate alla domanda di RRV.


**SISTEMA INFORMATIVO AGRICOLO NAZIONALE**

## Gestione Interventi RRV

Allegato 1 superficie a vigneto

**Compilazione - Particelle - Assegna particelle**

Cua:

Denominazione:

Campagna: 2020

Sei.	Cod. Belfiore	Denominazione	C.P.	Ser.	Foglio	Part.	Sub	Condizione	Superficie vitata eleggibile (Mq)
<input type="checkbox"/>	C280	CASTELVENERE			14	00112		PROPRIETA'	1026
<input type="checkbox"/>	C280	CASTELVENERE			14	00113		PROPRIETA'	235
<input type="checkbox"/>	F113	MELIZZANO			1	00105		PROPRIETA'	1081
<input type="checkbox"/>	F113	MELIZZANO			1	00513		PROPRIETA'	1554
<input type="checkbox"/>	3809	SOLOPACA			6	00060		PROPRIETA'	1127
<input type="checkbox"/>	3809	SOLOPACA			6	00062		PROPRIETA'	5316
<input type="checkbox"/>	3809	SOLOPACA			11	00239		AFFITTO	3958
<input type="checkbox"/>	3809	SOLOPACA			11	00438		AFFITTO	4313

In particolare, vengono visualizzate le informazioni di dettaglio delle particelle, riportando il cod. Belfiore, la denominazione del comune, il dettaglio dei dati catastali (sez., foglio, part, sub, conduzione), e la *Superficie vitata eleggibile* espressa in mq.

Selezionando il tasto “*indietro*” si ritorna alla pagina precedente.

“*Seleziona tutte*” permette la selezione di tutti i record presenti nella schermata. Il tasto seleziona tutte non viene visualizzato nel caso in cui sia presente una sola particella.

*“Deseleziona tutte”* permette di deselezionare tutte le particelle che erroneamente erano state selezionate. Il tasto non si visualizza nel caso in cui sia presente una sola particella.

La selezione delle particelle può essere effettuata tramite il segno di selezione accanto ad ognuna di essa.

Dopo la selezione, con il pulsante “*Salva*”, si visualizza l’elenco delle particelle selezionate.

La pagina riporta le particelle selezionate.

**SISTEMA INFORMATIVO AGRICOLO NAZIONALE**

**Gestione Interventi RRV**

Allegato 1 superficie a vigneto

VIGNETI CHE SI INTENDE RISTRUTTURARE

Cura: [redacted]  
Denominazione: [redacted]  
Campagna: 2020

Operazione correttamente eseguita

3 record trovati, visualizzati tutti.  
Pag. 1

Sel.	U.V.	Cod. Belfiore	Denominazione	C.P.	Sez.	Foglio	Part.	Sub	Conduzione	Sup. Elog. da fascicolo (Ha)	Sup. da Ristrutturare (Ha)
<input type="radio"/>	X	F113	MELIZZANO			1	00105		PROPRIETA'	1001	0
<input type="radio"/>	X	F113	MELIZZANO			1	00513		PROPRIETA'	1554	0
<input type="radio"/>	X	I809	SOLOPACA			5	00060		PROPRIETA'	1127	0

Assegna Particelle Elimina Particella Unità Vitata

Il tasto “*Assegna particelle*” mostra l’elenco delle particelle che possono essere ancora assegnate.  
Il tasto “*Elimina particella*” consente di eliminare dalla lista una particella inserita erroneamente.  
Confermare l’operazione tramite il tasto OK”, alla domanda “Confermi l’eliminazione della particella?”.  
Selezionando il tasto “*annulla*” viene annullata l’operazione di elimina.

**SISTEMA INFORMATIVO AGRICOLO NAZIONALE**

**Gestione Interventi RRV**

Allegato 1 superficie a vigneto

VIGNETI CHE SI INTENDE RISTRUTTURARE

Cura: [redacted]  
Denominazione: [redacted]  
Campagna: 2020

Operazione correttamente eseguita

3 record trovati, visualizzati tutti.  
Pag. 1

Messaggio dalla pagina Web

Confermi l'eliminazione della particella?

OK Annulla

Sel.	U.V.	Cod. Belfiore	Denominazione	C.P.	Sez.	Foglio	Part.	Sub	Conduzione	Sup. Elog. da fascicolo (Ha)	Sup. da Ristrutturare (Ha)
<input type="radio"/>	X	F113	MELIZZANO			1	00105		PROPRIETA'	1001	0
<input checked="" type="radio"/>	X	F113	MELIZZANO			1	00513		PROPRIETA'	1554	0
<input type="radio"/>	X	I809	SOLOPACA			5	00060		PROPRIETA'	1127	0

Assegna Particelle Elimina Particella Unità Vitata

Alla fine dell’operazione di eliminazione, il sistema ripropone la pagina, con la lista delle particelle assegnate alla domanda.

#### 4.11.1.2 Unità Vitata

Le Unità Vitata vengono assegnate selezionando una particella tra quelle inserite in domanda, e il tasto “*Unità Vitata*”

**SISTEMA INFORMATIVO AGRICOLO NAZIONALE**

**Gestione Interventi RRV**

Allegato 1 superficie a vigneto

**VIGNETI CHE SI INTENDE RISTRUTTURARE**

Cuza: [redacted]  
Denominazione: [redacted]  
Campagna: 2020

3 record trovati, visualizzati tutti.  
Pag. 1

Sez.	D.V.	Cod. Belfiore	Denominazione	C.P.	Sez.	Foglio	Part.	Sub.	Condizione	Sup. Elog. da fascicolo (Mq)	Sup. da Ristrutturare (Mq)
<input type="checkbox"/>	<input checked="" type="checkbox"/>	F113	MELIZZANO			1	00103		PROPRIETA'	1081	0
<input type="checkbox"/>	<input checked="" type="checkbox"/>	F113	MELIZZANO			1	00512		PROPRIETA'	1554	0
<input type="checkbox"/>	<input checked="" type="checkbox"/>	ID05	SOLOPACA			6	00060		PROPRIETA'	1127	0

Assegna Particella Elimina Particella Unità Vitata

La pagina di assegnazione delle unità vitate si presenta in due parti:

**SISTEMA INFORMATIVO AGRICOLO NAZIONALE**

**Gestione Interventi RRV**

Allegato 1 superficie a vigneto

**Compilazione - Particelle - Unità Vitate**

Cuza: [redacted]  
Denominazione: [redacted]  
Campagna: 2020  
Particella - Cod. Belfiore: F113 Denominazione: MELIZZANO  
Sez.: Foglio: 1  
Part.: 00513 Sub:

Unità Vitata da Schedario inserite in domanda  
Nessun record trovato

Unità Vitata da Schedario non inserite in domanda

Sez.	Numero	Superficie (Mq)	Superficie da ristrutturare (Mq)	Anno Impianto	Varietà	Provenienza	Ridimensionamento anticipato	Forma di allevamento	Distanza da le file	Distanza tra le file
<input checked="" type="checkbox"/>	2	1554	1554	1989	LAMBRUSCO MAESTRI IL	SCHEDARIO	<input type="checkbox"/>	ORIZZONTALE - RAGGI O BELLISSI	250	250

Indietro Salva

Nella prima parte della pagina vengono riportati i dati dell'azienda agricola (CUAA, denominazione del richiedente, Campagna di riferimento) ed i dati catastali della particella (cod. belfiore, denominazione, sez. foglio, Part, sub).

La seconda parte è divisa in due:

Nella prima parte sono inserite le unità vitate provenienti da Schedario inserite in domanda, mentre nella parte bassa sono inserite le unità vitate provenienti da Schedario non inserite in domanda e che possono essere selezionate, riportando per ognuna di esse:

- Numero
- superficie (Mq)
- superficie da ristrutturare (Mq): campo editabile della schermata, permette di modificare la superficie da assegnare ad ogni unità vitata
- anno impianto
- varietà
- provenienza



- reimpianto anticipato, opzionale selezionabile in caso di reimpianto anticipato
- forma di allevamento
- Distanza su/tra le file

Le Unità Vitate possono essere selezionate **SOLO** se sono valorizzati i seguenti campi:

- Provenienza: deve essere da schedario
- Varietà
- Forma di allevamento
- Distanza su/tra le file

Per assegnare una unità vitata premere il tasto “*Salva*”.

**Gestione Interventi RRV**

Allegato 1 superficie a vigneto

**Compilazione - Particelle - Unità Vitate**

Casa: [redacted]  
 Denominazione: [redacted]  
 Campagna: 2020  
 Particella - Cod. Belfiore: F113 Denominazione: MELIZZANO  
 Sez. Foglio: 1  
 Part.: 00513 Sub:

Unità Vitate da schedario inserite in domanda

Un record trovato.  
Pag. 1

Sel.	Numero	Superficie Richiesta (Mq)	Anno Impianto	Varietà	Forma di allevamento	Distanza su le file	Distanza tra le file	Reimpianto anticipato
<input type="radio"/>	2	1554	1989	LAMBRUSCO MAESTRI R.	ORIZZONTALE - RAGGI O' BELUSSI	250	250	<input type="checkbox"/>

Elimina

Unità Vitate da schedario non inserite in domanda

Viene riportata la lista delle unità vitate appena selezionate, nella sezione “Unità vitate da Schedario inserite in domanda”

E' possibile eliminare una unità vitata per volta, tra quelle inserite in domanda, selezionando la particella e il tasto “*Elimina*”.

#### 4.11.2 Vigneti da realizzare (Allegato 2)

**Gestione Interventi RRV**

Allegato 2

**VIGNETI DA REALIZZARE**

Casa: [redacted]  
 Denominazione: [redacted]  
 Campagna: 2023

Un record trovato.  
Pag. 1

Sel.	Cod. Attività	Descr. Attività	Codice do/ig	Descr. do/ig	Superficie da realizzare (mq)	Superficie eleggibile collegate (mq)	data termine realizzazione attività	ridefinizione appezzamenti effettuata
<input type="radio"/>	A1	RICONVERSIONE VARIETALE - ESTIRPAZIONE E REIMPIANTO	A065	AGRIVICO DEL TABURNO	15001	30882	20/06/2024	SI

Inserisci Attività Modifica Attività Elimina Attività Inserimento Particella Dettaglio Particella Dettaglio Appezzamenti Definisci Appezzamenti Verifica Congruenza Attività

Nella prima parte della pagina vengono riportati i dati dell'azienda agricola (CUAA, denominazione del richiedente, Campagna di riferimento)

Nella parte basse della pagina, la prima volta che si accede, è presente solo il pulsante "Inserisci Attività". Se sono presenti delle attività, vengono visualizzati anche i seguenti pulsanti:

- Modifica Attività;
- Elimina Attività;
- Inserimento Particelle;
- Dettaglio Particelle;
- Dettaglio Appezzamenti;
- Definisci Appezzamenti;
- Verifica Congruenza Attività.

#### 4.11.2.1 Inserisci Attività

La pagina consente di definire una nuova attività specificando determinate caratteristiche:

Compilare i seguenti campi obbligatori:

- Attività (scegliere tra quelle proposte nell'elenco). Se nel Quadro B – Dichiarazioni ed impegni è stata scelta "domanda per la sottomisura fitosanitaria" vengono visualizzati solo le attività per la tipologia fitosanitaria. Non è possibile inserire nella stessa domanda attività di natura fitosanitaria e non;
- Codice do/Ig iscrizione vigneto (scegliere tra i valori proposti in elenco);
- Data termine realizzazione attività (è la data proposta sulla base della modalità di erogazione dell'aiuto scelta e sulla base di quando previsto dal piano regionale di riferimento);
- Superficie da realizzare in mq a livello di attività.

La **data termine realizzazione attività** che si sta inserendo e che dipende dalla tipologia di pagamento prescelta:

- per le domande a fidejussione l'unica data selezionabile è quella profilata sul piano regionale nella DRA (data del regime ordinario o TRANSITORIO nel caso in cui nel Quadro B – Dichiarazioni ed impegni della domanda sia stato selezionato il REGIME TRANSITORIO).

- per le domande a collaudo l'unica data selezionabile corrisponde a quella profilata sempre a livello di piano regionale.

Selezionare il tasto *“Salva”*.

Se l'operazione si conclude con successo, sulla schermata viene visualizzato il messaggio *"operazione eseguita correttamente"*.

#### 4.11.2.2 Modifica attività

Selezionare un'attività presente nella lista dei vigneti da realizzare e selezionare il tasto "Modifica Attività".



SISTEMA INFORMATIVO AGRICOLO NAZIONALE

# Gestione Interventi RRV

 Utente:

 Vigneti attualmente esistenti che si intende ristrutturare (Allegato 1)

 Vigneti da realizzare (Allegato 2)

 Domanda

Allegato 2

## VIGNETI DA REALIZZARE - Modifica Attività

Cuaa:

Denominazione:

Campagna: 2023

Attività

B1 - RISTRUTTURAZIONE - ESTIRPAZIONE E REIMPIANTO

Codice do/Ig iscrizione vigneto

AGLIANICO DEL TABURNO

Data termine realizzazione attività

20/06/2024

Superficie da realizzare

10000


Indietro

Salva

Nella pagina è possibile modificare il solo Codice do/Ig iscrizione vigneto e la Superficie da realizzare per l'attività.

#### 4.11.2.3 Elimina Attività

Selezionare un'attività presente nella lista dei vigneti da realizzare e selezionare il tasto "Elimina Attività".


**SISTEMA INFORMATIVO AGRICOLO NAZIONALE**

## Gestione Interventi RRV

Utente:


- Vigneti attualmente esistenti che si intende ristrutturare (Allegato 1)
- Vigneti da realizzare (Allegato 2)
- Domanda**

Allegato 2

### VIGNETI DA REALIZZARE

Cuali:  
Denominazione:  
Campagna: **2023**

2 record trovati, visualizzati tutti.  
Pag. 1

 pre-esercizio.sian.it
 

Procedere con l'eliminazione dell'attività selezionata?
 

OK

Annulla

Selez.	Cod. Attività	Descr. Attività	Cod. da	Superficie eleggibile collocata (mq)	data termine realizzazione attività	Rideterminazione appezzeamenti effettuata
<input type="radio"/>	A1	RICONVERSIONE VARIETALE - ESTIPAZIONE E REIMPIANTO	AC01	38882	20/06/2024	
<input checked="" type="radio"/>	B1	RISTRUTTURAZIONE - ESTIPAZIONE E REIMPIANTO	AC03	10000	20/06/2024	SI

Inserisci Attività

Modifica Attività

Elimina Attività

Inserimento Particelle

Dettaglio Particelle

Dettaglio Appezzeamenti

Definisci Appezzeamenti

Verifica Congruenza Attività

L'applicazione chiede conferma dell'operazione. Qualora siano state già associate particelle (e quindi appezzamenti all'attività) questi verranno automaticamente eliminati.

#### 4.11.2.1 Inserimento Particelle

Selezionare un'attività presente nella lista dei vigneti da realizzare e selezionare il tasto "Inserimento Particelle".

**Gestione Interventi RRV**

Libretto: Allegato 2

**VIGNETI DA REALIZZARE - Inserimento Particelle**

Quota:  
Denominazione:  
Campagna: 2023

Attività: A1 - RICONVERSIONE VARIETALE - ESTIRPAZIONE E REIMPIANTO  
Codice do/ig: AGLIANICO DEL TABURNO  
Data termine realizzazione attività: 20/06/2024  
Superficie da realizzare: 15001

Specificare di seguito le caratteristiche da applicare alle particelle selezionate:

Varietà uva: AGLIANICO N.  
Forma di allevamento: ALBERELLO - CORDONE SPERONATO  
Distanza su le file: 10  
Distanza tra le file: 15

Sez.	Cod. Belfiore	Comune	Sez.	Foglio	Part.	Sub	Condizione	Uso del suolo	Sup. ecepibile (Mq)
<input checked="" type="checkbox"/>	0386	PAUPISTI	1	00388			AFFITTO	VITE-DA VINO---FALANGHINA B.	5074
<input checked="" type="checkbox"/>	0380	PAUPISTI	1	00907			AFFITTO	VITE-DA VINO---FALANGHINA B.	1502
<input checked="" type="checkbox"/>	M093	VITULANO	2	00903			AFFITTO	VITE-DA VINO---MALVASIA BIANCA DI CANDIA B.	4702
<input checked="" type="checkbox"/>	M092	VITULANO	2	00111			AFFITTO	VITE-DA VINO---MALVASIA BIANCA DI CANDIA B.	6640
<input type="checkbox"/>	M093	VITULANO	2	00111			AFFITTO	SEMINATIVI---NESSUNA VARIETA	896
<input type="checkbox"/>	M093	VITULANO	2	00203			AFFITTO	VITE-DA VINO---MALVASIA BIANCA DI CANDIA B.	3206
<input type="checkbox"/>	M093	VITULANO	2	00204			AFFITTO	VITE-DA VINO---MALVASIA BIANCA DI CANDIA B.	3612
<input type="checkbox"/>	M093	VITULANO	2	00240			AFFITTO	VITE-DA VINO---MALVASIA BIANCA DI CANDIA B.	8352
<input type="checkbox"/>	M093	VITULANO	2	00432			AFFITTO	VITE-DA VINO---TREBBIANO TOSCANO B.	2474
<input type="checkbox"/>	M093	VITULANO	2	00432			AFFITTO	SEMINATIVI---NESSUNA VARIETA	786
<input type="checkbox"/>	M093	VITULANO	2	00467			AFFITTO	OLIVO---NESSUNA VARIETA	4462
<input type="checkbox"/>	M093	VITULANO	2	00467			AFFITTO	VITE-DA VINO---FALANGHINA B.	16936

La pagina consente di selezionare in modo massivo determinate caratteristiche (Varietà uva, Forma di allevamento e sesto d'impianto) assegnando le medesime ad una o più particelle selezionate.

In fondo alla pagina sono presenti tre pulsanti:

<input type="checkbox"/>	M093	VITULANO	4	00065			AFFITTO	PASCOLO ARBORATO - TARA 50%-DA FORAGGIO-PASCOLO MAGRO NON AVVICENDATO PER ALMENO 3 ANNI - PERMANENTE-NESSUNA VARIETA	2
<input type="checkbox"/>	M093	VITULANO	4	00436			AFFITTO	VITE---NESSUNA VARIETA	4
<input type="checkbox"/>	M093	VITULANO	4	00436			AFFITTO	VITE-DA VINO---AGLIANICO N.	956
<input type="checkbox"/>	M093	VITULANO	4	00523			AFFITTO	OLIVO---NESSUNA VARIETA	3222

Indietro Salva e continua Salva e chiudi

Selezionando "Indietro" si torna alla lista delle attività.

Selezionando "Salva e continua" vengono salvate le particelle e la navigazione riporta sempre alla pagina di inserimento per consentire il salvataggio di ulteriori particelle e caratteristiche.

Selezionando "Salva e chiudi", nel caso in cui non ci siano errori, vengono salvate le particelle e si torna alla pagina della lista attività.

Qualora in fase di salvataggio vengano selezionate particelle precedentemente salvate con le stesse caratteristiche il sistema avvisa di eventuali particelle scartate inserendo le sole aventi caratteristiche univoce:



**SISTEMA INFORMATIVO AGRICOLO NAZIONALE**

### Gestione Interventi RRV

Utente: **Allegato 2**

**VIGNETI DA REALIZZARE - Inserimento Particelle**

Cassa:  
Denominazione:  
Campagna: 2023

Attività: A1 - RICONVERSIONE VARIETALE - ESTIRPAZIONE E REIMPIANTO  
Codice d'orig: AGLIANICO DEL TABURNO  
Data termine realizzazione attività: 20/06/2024  
Superficie da realizzare: 15001

**Attenzione:** Alcune particelle presentano già le caratteristiche scelte, si è proceduto al salvataggio delle sole particelle con caratteristiche univoche.

Particelle scartate poiché già associate alle caratteristiche scelte:

Cod. Belfiore	Comune	Sez.	Foglio	Part.	Sub	Condizione	Uso del suolo	Sup. eleggibile (Ha)
G386	PAUPIESI		1	00388		AFFITTO	VITE-DA VINO—FALANGHINA B.	3074

Specificare di seguito le caratteristiche da applicare alle particelle selezionate:

Varietà uva: **AGLIANICO N.**  
Forma di allevamento: **ALBERELLO - CORDONE SPERONATO**  
Distanza su le file: **10**  
Distanza tra le file: **15**

Sez.	Cod. Belfiore	Comune	Sez.	Foglio	Part.	Sub	Condizione	Uso del suolo	Sup. eleggibile (Ha)
<input type="checkbox"/>	G386	PAUPIESI		1	00388		AFFITTO	VITE-DA VINO—FALANGHINA B.	3074
<input type="checkbox"/>	G386	PAUPIESI		1	00997		AFFITTO	VITE-DA VINO—FALANGHINA B.	1562
<input type="checkbox"/>	M093	VITULANO		2	00003		AFFITTO	VITE-DA VINO—MALVASIA BIANCA DI CANDIA B.	4702
<input type="checkbox"/>	M093	VITULANO		2	00111		AFFITTO	VITE-DA VINO—MALVASIA BIANCA DI CANDIA B.	6640

Nel caso in cui tutte le particelle selezionate risultino già inserite verrà mostrato il seguente messaggio:

**SISTEMA INFORMATIVO AGRICOLO NAZIONALE**

### Gestione Interventi RRV

Utente: **Allegato 2**

**VIGNETI DA REALIZZARE - Inserimento Particelle**

Cassa:  
Denominazione:  
Campagna: 2023

Attività: A1 - RICONVERSIONE VARIETALE - ESTIRPAZIONE E REIMPIANTO  
Codice d'orig: AGLIANICO DEL TABURNO  
Data termine realizzazione attività: 20/06/2024  
Superficie da realizzare: 15001

**Errori riscontrati**

Attenzione! Tutte le particelle risultano già associate alle caratteristiche scelte, impossibile procedere al salvataggio.

Specificare di seguito le caratteristiche da applicare alle particelle selezionate:

Varietà uva: **AGLIANICO N.**  
Forma di allevamento: **ALBERELLO - CORDONE SPERONATO**  
Distanza su le file: **10**  
Distanza tra le file: **15**

Sez.	Cod. Belfiore	Comune	Sez.	Foglio	Part.	Sub	Condizione	Uso del suolo	Sup. eleggibile (Ha)
<input type="checkbox"/>	G386	PAUPIESI		1	00388		AFFITTO	VITE-DA VINO—FALANGHINA B.	3074
<input type="checkbox"/>	G386	PAUPIESI		1	00997		AFFITTO	VITE-DA VINO—FALANGHINA B.	1562
<input type="checkbox"/>	M093	VITULANO		2	00003		AFFITTO	VITE-DA VINO—MALVASIA BIANCA DI CANDIA B.	4702
<input type="checkbox"/>	M093	VITULANO		2	00111		AFFITTO	VITE-DA VINO—MALVASIA BIANCA DI CANDIA B.	6640
<input type="checkbox"/>	M093	VITULANO		2	00111		AFFITTO	SEMINATIVE—NESSUNA VARIETA	400

In caso di alcuna sovrapposizione un messaggio di esito confermerà che tutte le particelle selezionate sono state salvate:

**Operazione eseguita correttamente**

Specificare di seguito le caratteristiche da applicare alle particelle selezionate:

Varietà uva: **Selezionare**  
Forma di allevamento: **Selezionare**  
Distanza su le file:   
Distanza tra le file:

#### 4.11.2.2 Dettaglio Particelle

Selezionare un'attività presente nella lista delle attività dell'Allegato 2 e selezionare il tasto "Dettaglio Particelle".

Nella pagina verranno visualizzate tutte le particelle afferenti l'attività.

In fondo alla pagina sono presenti due pulsanti:

- Elimina Particelle selezionate
- Modifica Particelle

#### 4.11.2.3 Elimina Particelle

Dalla lista attività selezionare una specifica attività quindi Dettaglio Particelle.

Da qui tramite il pulsante "Elimina Particelle selezionate" è consentita la cancellazione di una o più particelle come mostrato di seguito:

Al termine dell'operazione verrà visualizzato il seguente messaggio di esito:

**SISTEMA INFORMATIVO AGRICOLO NAZIONALE**

### Gestione Interventi RRV

Utente: Allegato 2

**VIGNETI DA REALIZZARE - Dettaglio Particelle**

Causa:  
Denominazione:  
Campagna: 2023

Attività: A1 - RICONVERSIONE VARIETALE - ESTIRPAZIONE E REIMPIANTO  
Codice dell'attività: AGLIANICO DEL TABURNO  
Data termine realizzazione attività: 20/06/2024  
Superficie da realizzare: 15001

Operazione eseguita con successo

Selezionare una o più particelle da eliminare:

Selez.	Cod. Belfiore	Comune	Sez.	Foglio	Part.	Sub	Condizione	Uso del suolo	Sup. eleggibile (Ha)	Varietà uva	Forma di allevamento	Distanza su le file	Distanza tra le file
<input type="checkbox"/>	G386	PAUPISI	1	00388			AFFITTO	VITE-DA VINO—FALANGHINA B.	5074	AGLIANICO N.	ALBERELLO - CORDONE SPERONATO	10	15
<input type="checkbox"/>	G386	PAUPISI	1	00997			AFFITTO	VITE-DA VINO—FALANGHINA B.	1562	AGLIANICO N.	ALBERELLO - CORDONE SPERONATO	10	15
<input type="checkbox"/>	M093	VITULANO	2	00093			AFFITTO	VITE-DA VINO—MALVASIA BIANCA DI CANDIA B.	4702	AGLIANICO N.	ALBERELLO - CORDONE SPERONATO	10	15
<input type="checkbox"/>	M093	VITULANO	2	00111			AFFITTO	VITE-DA VINO—MALVASIA BIANCA DI CANDIA B.	6640	AGLIANICO N.	ALBERELLO - CORDONE SPERONATO	10	15
<input type="checkbox"/>	M093	VITULANO	2	00204			AFFITTO	VITE-DA VINO—MALVASIA BIANCA DI CANDIA B.	3612	AGLIANICO N.	ALBERELLO - CORDONE SPERONATO	10	15
<input type="checkbox"/>	M093	VITULANO	2	00240			AFFITTO	VITE-DA VINO—MALVASIA BIANCA DI CANDIA B.	8552	AGLIANICO N.	ALBERELLO - CORDONE SPERONATO	10	15

[Indietro](#) [Elimina Particelle selezionate](#) [Modifica Particelle](#)

#### 4.11.2.4 Modifica Particelle

Dalla lista attività dell'Allegato 2 selezionare una specifica attività quindi "Dettaglio Particelle".

Da qui tramite il pulsante "Modifica Particelle" è possibile modificare puntualmente le caratteristiche afferenti una o più particelle.

**SISTEMA INFORMATIVO AGRICOLO NAZIONALE**

### Gestione Interventi RRV

Utente: Allegato 2

**VIGNETI DA REALIZZARE - Modifica Particelle**

Causa:  
Denominazione:  
Campagna: 2023

Attività: A1 - RICONVERSIONE VARIETALE - ESTIRPAZIONE E REIMPIANTO  
Codice dell'attività: AGLIANICO DEL TABURNO  
Data termine realizzazione attività: 20/06/2024  
Superficie da realizzare: 15001

Selezionare una o più particelle da modificare:

Selez.	Cod. Belfiore	Comune	Sez.	Foglio	Part.	Sub	Condizione	Uso del suolo	Sup. eleggibile (Ha)	Varietà uva	Forma di allevamento	Distanza su le file	Distanza tra le file
<input type="checkbox"/>	G386	PAUPISI	1	00388			AFFITTO	VITE-DA VINO—FALANGHINA B.	5074	AGLIANICO N.	ALBERELLO - CORDONE SPERONATO	10	15
<input checked="" type="checkbox"/>	G386	PAUPISI	1	00388			AFFITTO	VITE-DA VINO—FALANGHINA B.	5074	AGLIANICO N.	ALBERELLO - GUYOT	5	6
<input type="checkbox"/>	G386	PAUPISI	1	00997			AFFITTO	VITE-DA VINO—FALANGHINA B.	1562	AGLIANICO N.	ALBERELLO - CORDONE SPERONATO	10	15
<input type="checkbox"/>	M093	VITULANO	2	00093			AFFITTO	VITE-DA VINO—MALVASIA BIANCA DI CANDIA B.	4702	AGLIANICO N.	ALBERELLO - CORDONE SPERONATO	10	15
<input checked="" type="checkbox"/>	M093	VITULANO	2	00111			AFFITTO	VITE-DA VINO—MALVASIA BIANCA DI CANDIA B.	6640	AGLIANICO N.	ALBERELLO - CORDONE SPERONATO	10	15
<input type="checkbox"/>	M093	VITULANO	2	00204			AFFITTO	VITE-DA VINO—MALVASIA BIANCA DI CANDIA B.	3612	AGLIANICO N.	ALBERELLO - CORDONE SPERONATO	10	15
<input type="checkbox"/>	M093	VITULANO	2	00240			AFFITTO	VITE-DA VINO—MALVASIA BIANCA DI CANDIA B.	8552	AGLIANICO N.	ALBERELLO - CORDONE SPERONATO	10	15
<input type="checkbox"/>	M093	VITULANO	3	00096			AFFITTO	VITE-DA VINO—MALVASIA BIANCA DI CANDIA B.	1814	AGLIANICO N.	ALBERELLO - CORDONE SPERONATO	10	15

[Indietro](#) [Salva](#)

Selezionando appunto una o più particelle i campi che possono essere modificati sono:

- Varietà uva: è possibile sceglierla nell'elenco della combo;
- Forma di allevamento: è possibile sceglierla nell'elenco della combo;
- Distanza su le file
- Distanza tra le file

Selezionando il pulsante Salva vengono fatti opportuni controlli per evitare che si assegnino erroneamente le medesime caratteristiche su due o più particelle:

Se non ci sono sovrapposizioni verrà visualizzato un messaggio di buon esito dell'operazione:



Attività: **A1 - RICONVERSIONE VARIETALE - ESTIRPAZIONE E REIMPIANTO**  
Codice do/ig: **AGLIANICO DEL TABURNO**  
Data termine realizzazione attività: **20/06/2024**  
Superficie da realizzare: **15001**

 Operazione eseguita con successo

Selezionare una o più particelle da modificare:

Sei.	Cod. Belfiore	Comune	Sez. Foglio	Part. Sub	Condizione	Uso del suolo	Sup. eleggibile (Mq)	Varietà uva	Forme di allevamento	Distanza su le file	Distanza tra le file
<input type="checkbox"/>	G386	PAUPISI	1	00388	AFFITTO	VITE-DA VINO---FALANGHINA B.	5074	AGLIANICO N.	ALBERELLO - CORDONE SPERONATO	10	15
<input type="checkbox"/>	G386	PAUPISI	1	00388	AFFITTO	VITE-DA VINO---FALANGHINA B.	5074	AGLIANICO N.	ALBERELLO - GUYOT	6	6
<input type="checkbox"/>	G386	PAUPISI	1	00997	AFFITTO	VITE-DA VINO---FALANGHINA B.	1562	AGLIANICO N.	ALBERELLO - CORDONE SPERONATO	10	15
<input type="checkbox"/>	M093	VITULANO	2	00003	AFFITTO	VITE-DA VINO---MALVASIA BIANCA DI CANDIA B.	4702	AGLIANICO N.	ALBERELLO - CORDONE SPERONATO	10	15
<input type="checkbox"/>	M093	VITULANO	2	00111	AFFITTO	VITE-DA VINO---MALVASIA BIANCA DI CANDIA B.	6640	AGLIANICO N.	ALBERELLO - CORDONE SPERONATO	10	15
<input type="checkbox"/>	M093	VITULANO	2	00204	AFFITTO	VITE-DA VINO---MALVASIA BIANCA DI CANDIA B.	3612	AGLIANICO N.	ALBERELLO - CORDONE SPERONATO	10	15
<input type="checkbox"/>	M093	VITULANO	2	00240	AFFITTO	VITE-DA VINO---MALVASIA BIANCA DI CANDIA B.	8552	AGLIANICO N.	ALBERELLO - CORDONE SPERONATO	10	15
<input type="checkbox"/>	M093	VITULANO	3	00090	AFFITTO	VITE-DA VINO---MALVASIA BIANCA DI CANDIA B.	1814	AGLIANICO N.	ALBERELLO - CORDONE SPERONATO	10	15

[Indietro](#) [Salva](#)

In caso di assegnazione delle medesime caratteristiche a più particelle viene mostrato il seguente messaggio di errore:

Attività: **A1 - RICONVERSIONE VARIETALE - ESTIRPAZIONE E REIMPIANTO**  
Codice do/ig: **AGLIANICO DEL TABURNO**  
Data termine realizzazione attività: **20/06/2024**  
Superficie da realizzare: **15001**

 Errori riscontrati

• Attenzione! Le particelle risultano già associate alle caratteristiche scelte, impossibile procedere con la modifica

Selezionare una o più particelle da modificare:


Sei.	Cod. Belfiore	Comune	Sez. Foglio	Part. Sub	Condizione	Uso del suolo	Sup. eleggibile (Mq)	Varietà uva	Forma di allevamento	Distanza su le file	Distanza tra le file
<input type="checkbox"/>	G386	PAUPISI	1	00388	AFFITTO	VITE-DA VINO---FALANGHINA B.	5074	AGLIANICO N.	ALBERELLO - CORDONE SPERONATO	10	15
<input checked="" type="checkbox"/>	G386	PAUPISI	1	00388	AFFITTO	VITE-DA VINO---FALANGHINA B.	5074	AGLIANICO N.	ALBERELLO - CORDONE SPERONATO	10	15
<input type="checkbox"/>	G386	PAUPISI	1	00997	AFFITTO	VITE-DA VINO---FALANGHINA B.	1562	AGLIANICO N.	ALBERELLO - CORDONE SPERONATO	10	15
<input type="checkbox"/>	M093	VITULANO	2	00003	AFFITTO	VITE-DA VINO---MALVASIA BIANCA DI CANDIA B.	4702	AGLIANICO N.	ALBERELLO - CORDONE SPERONATO	10	15
<input type="checkbox"/>	M093	VITULANO	2	00111	AFFITTO	VITE-DA VINO---MALVASIA BIANCA DI CANDIA B.	6640	AGLIANICO N.	ALBERELLO - CORDONE SPERONATO	10	15
<input type="checkbox"/>	M093	VITULANO	2	00204	AFFITTO	VITE-DA VINO---MALVASIA BIANCA DI CANDIA B.	3612	AGLIANICO N.	ALBERELLO - CORDONE SPERONATO	10	15
<input type="checkbox"/>	M093	VITULANO	2	00240	AFFITTO	VITE-DA VINO---MALVASIA BIANCA DI CANDIA B.	8552	AGLIANICO N.	ALBERELLO - CORDONE SPERONATO	10	15
<input type="checkbox"/>	M093	VITULANO	3	00090	AFFITTO	VITE-DA VINO---MALVASIA BIANCA DI CANDIA B.	1814	AGLIANICO N.	ALBERELLO - CORDONE SPERONATO	10	15

[Indietro](#) [Salva](#)

#### 4.11.2.5 Dettaglio Appezzamenti

Dalla lista attività dell'Allegato 2 selezionare una specifica attività quindi "Dettaglio Appezzamenti".

La pagina mostra la lista degli appezzamenti inseriti tramite le funzionalità di Inserimento e Modifica Particelle.

 **SISTEMA INFORMATIVO AGRICOLO NAZIONALE**

**Gestione Interventi RRV**

Utente:

Vigneti attualmente esistenti che si intende ristrutturare (Allegato 1)

Vigneti da realizzare (Allegato 2)


Domanda

Allegato 2

**VIGNETI DA REALIZZARE**

Cuoa:  
Denominazione:  
Campagna: 2023

Un record trovato.  
Pag. 1

Sei.	Cod. Attività	Descr. Attività	Codice do/ig	Descr. do/ig	Superficie da realizzare (mq)	Superficie eleggibile collegata (mq)	Data termine realizzazione attività	Ridefinizione appezzamenti effettuata
	A1	RICONVERSIONE VARIETALE - ESTIRPAZIONE E REIMPIANTO	A005	AGLIANICO DEL TABURNO	15001	30142	20/06/2024	NO

[Inserisci Attività](#) [Modifica Attività](#) [Elimina Attività](#) [Inserimento Particelle](#) [Dettaglio Particelle](#) [Dettaglio Appezzamenti](#) [Definisci Appezzamenti](#) [Verifica Congruenza Attività](#)



A valle della definizione / ridefinizione verrà mostrata la seguente schermata dove è possibile valorizzare la superficie da realizzare a livello di appezzamento:

**SISTEMA INFORMATIVO AGRICOLA NAZIONALE**

### Gestione Interventi RRV

Utente: **Allegato 2**

**VIGNETI DA REALIZZARE - Dettaglio Appezzamenti**

Cuasi:  
Denominazione:  
Campagna: 2023

Attività: A1 - RICONVERSIONE VARIETALE - ESTIRPAZIONE E REIMPIANTO  
Codice d'igi: AGLIANICO DEL TABURNO  
Data termine realizzazione attività: 20/06/2024  
Superficie da realizzare: 15001

N. APPE.	Cod. Belfiore	Comune	Sez.	Foglio	Lista Part. Cod.Belf - Fogli - Part	N. Part.	Sub	Varieta' uva	Forma di allevamento	Distanza su le file	Distanza tra le file	Sup. Eleggibile (Mq)	Sup. da realizzare (Mq)
1	G385	G385 - PAUPISI		1	G385 - 1 - 00388 G385 - 1 - 00997	2		AGLIANICO N.	ALBERELLO - CORDONE SPERONATO	10	15	6636	
2	M093	M093 - VITULANO		2	M093 - 2 - 00003 M093 - 2 - 00111 M093 - 2 - 00204 M093 - 2 - 00240	4		AGLIANICO N.	ALBERELLO - CORDONE SPERONATO	10	15	23506	
<b>TOTALE</b>												30142	0

Selezionando il pulsante Salva vengono fatti dei controlli di congruenza.

Nel caso in cui per uno specifico appezzamento si valorizza una Superficie da realizzare superiore alla sua superficie Eleggibile viene mostrato il seguente messaggio:

**SISTEMA INFORMATIVO AGRICOLA NAZIONALE**

### Gestione Interventi RRV

Utente: **Allegato 2**

**VIGNETI DA REALIZZARE - Dettaglio Appezzamenti**

Cuasi:  
Denominazione:  
Campagna: 2023

Attività: A1 - RICONVERSIONE VARIETALE - ESTIRPAZIONE E REIMPIANTO  
Codice d'igi: AGLIANICO DEL TABURNO  
Data termine realizzazione attività: 20/06/2024  
Superficie da realizzare: 15001

**Errori riscontrati**

• Il campo superficie da realizzare non può essere maggiore della superficie eleggibile dell'appezzamento di riferimento

N. APPE.	Cod. Belfiore	Comune	Sez.	Foglio	Lista Part. Cod.Belf - Fogli - Part	N. Part.	Sub	Varieta' uva	Forma di allevamento	Distanza su le file	Distanza tra le file	Sup. Eleggibile (Mq)	Sup. da realizzare (Mq)
1	G385	G385 - PAUPISI		1	G385 - 1 - 00388 G385 - 1 - 00997	2		AGLIANICO N.	ALBERELLO - CORDONE SPERONATO	10	15	6636	18000
2	M093	M093 - VITULANO		2	M093 - 2 - 00003 M093 - 2 - 00111 M093 - 2 - 00204 M093 - 2 - 00240	4		AGLIANICO N.	ALBERELLO - CORDONE SPERONATO	10	15	23506	50
<b>TOTALE</b>												30142	12000

Se invece la somma delle superfici inserite risulta maggiore della superficie da realizzare per l'attività verrà mostrato il seguente messaggio:

**SISTEMA INFORMATIVO AGRICOLO NAZIONALE**

**Gestione Interventi RRV**

Utente:

Vigneti attualmente esistenti che si intende ristrutturare (Allegato 1)

Vigneti da realizzare (Allegato 2)

Domanda

**Allegato 2**

**VIGNETI DA REALIZZARE - Dettaglio Appezzamenti**

Cusa:  
Denominazione:  
Campagna: 2023

Attività: A1 - RICONVERSIONE VARIETALE - ESTIRPAZIONE E REIMPIANTO  
Codice doig: AGLIANICO DEL TABURNO  
Data termine realizzazione attività: 20/06/2024  
Superficie da realizzare: 15001

**Errori riscontrati**

La somma delle superfici da realizzare sui singoli appezzamenti non può essere maggiore della superficie definita a livello di attività.

N. APPE.	Cod. Belfiore	Comune	Sez.	Foglio	Lista Part. Cod.Belf - Fogl - Part	N. Part.	Sub	Varieta' uva	Forma di allevamento	Distanza su le file	Distanza tra le file	Sup. Eleggibile (Mq)	Sup. da realizzare (Mq)
1	G385	G385 - PAUPISE		1	G385 - 1 - 00388 G385 - 1 - 00997 M093 - 2 - 00003 M093 - 2 - 00111 M093 - 2 - 00204 M093 - 2 - 00240	2		AGLIANICO N.	ALBERELLO - CORDONE SPERONATO	10	15	6630	6030
2	M093	M093 - VITULANO		2		4		AGLIANICO N.	ALBERELLO - CORDONE SPERONATO	10	15	23506	23506
<b>TOTALE</b>												30142	12000

Salva Indietro

Se i controlli vengono superati verrà mostrato il seguente messaggio e le superfici da realizzare inserite verranno associate ai corrispettivi appezzamenti:

**SISTEMA INFORMATIVO AGRICOLO NAZIONALE**

**Gestione Interventi RRV**

Utente:

Vigneti attualmente esistenti che si intende ristrutturare (Allegato 1)

Vigneti da realizzare (Allegato 2)

Domanda

**Allegato 2**

**VIGNETI DA REALIZZARE - Dettaglio Appezzamenti**

Cusa:  
Denominazione:  
Campagna: 2023

Attività: A1 - RICONVERSIONE VARIETALE - ESTIRPAZIONE E REIMPIANTO  
Codice doig: AGLIANICO DEL TABURNO  
Data termine realizzazione attività: 20/06/2024  
Superficie da realizzare: 15001

**Operazione effettuata con successo**

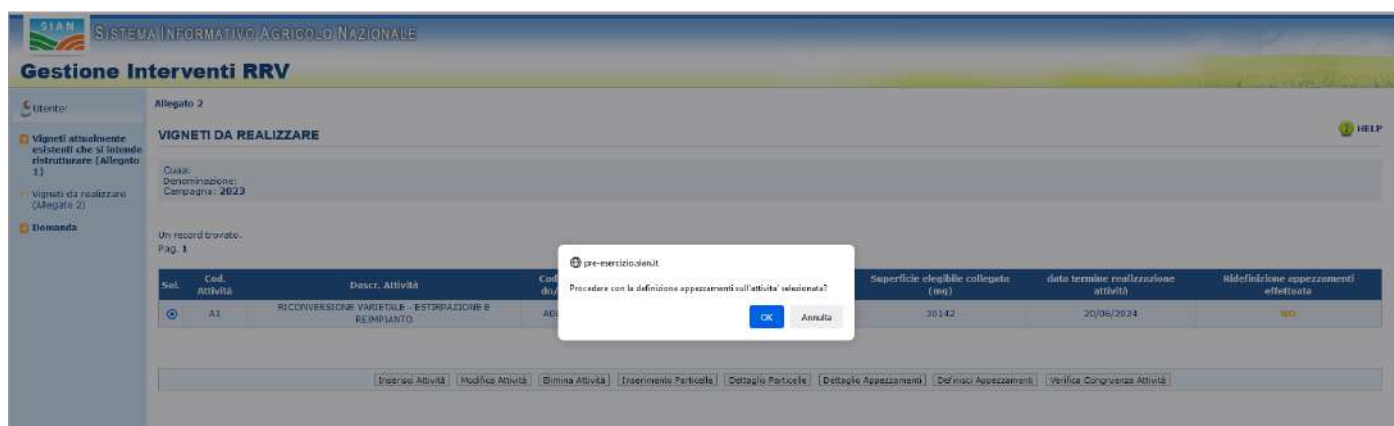
N. APPE.	Cod. Belfiore	Comune	Sez.	Foglio	Lista Part. Cod.Belf - Fogl - Part	N. Part.	Sub	Varieta' uva	Forma di allevamento	Distanza su le file	Distanza tra le file	Sup. Eleggibile (Mq)	Sup. da realizzare (Mq)
1	G385	G385 - PAUPISE		1	G385 - 1 - 00388 G385 - 1 - 00997 M093 - 2 - 00003 M093 - 2 - 00111 M093 - 2 - 00204 M093 - 2 - 00240	2		AGLIANICO N.	ALBERELLO - CORDONE SPERONATO	10	15	6636	5001
2	M093	M093 - VITULANO		2		4		AGLIANICO N.	ALBERELLO - CORDONE SPERONATO	10	15	23506	10000
<b>TOTALE</b>												30142	15001

Salva Indietro

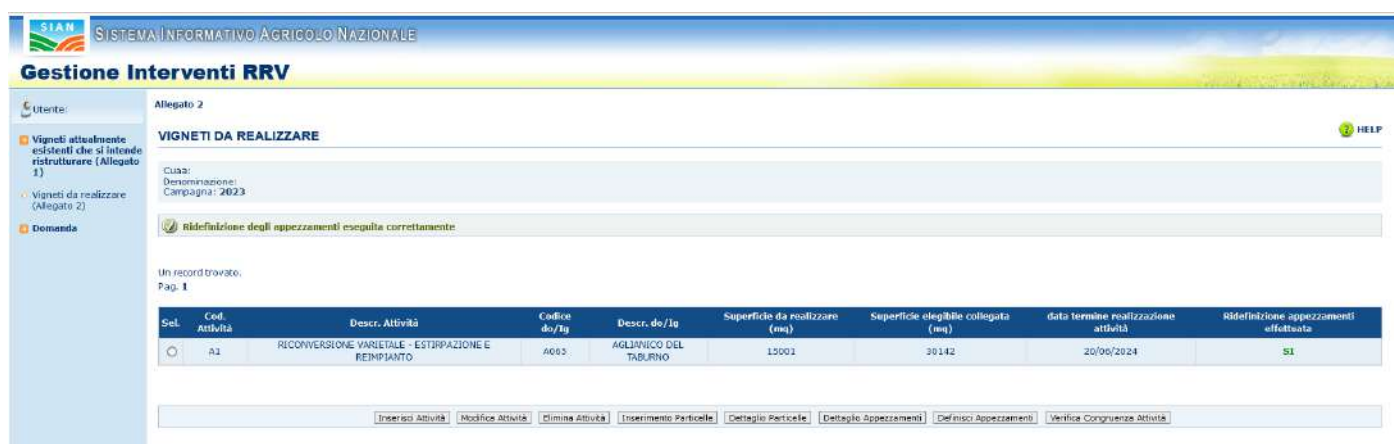
#### 4.11.2.6 Definisci Appezzamenti

Dalla lista attività dell'Allegato 2 selezionare una specifica attività quindi "Definisci Appezzamenti".

La pagina richiede conferma dell'operazione:



Selezionando OK verrà mostrato il seguente messaggio di esito:



Una volta che l'appezzamento è definito si potrà procedere all'attribuzione delle superfici da realizzare come descritto al paragrafo precedente.

#### 4.11.2.7 Verifica Congruenza Attività

Dalla lista attività dell'Allegato 2 è possibile selezionare il pulsante "Verifica Congruenza Attività" al fine di poter verificare:

- la compatibilità totale della superficie inserita come allegato 1 e gli interventi compatibili con vigneto esistente, e totale superfici diritti e interventi compatibili;
- la capienza della superficie eleggibile per le particelle inserite nelle attività a livello di domanda
- la presenza di un'attività già inserita con quelle stesse caratteristiche

L'operazione conclusa con successo visualizza sulla schermata il messaggio *"Non sono state riscontrate incongruenze"*.

Nel caso in cui la verifica non vada a buon fine, viene visualizzato uno dei seguenti messaggi, in base alla tipologia di incongruenza riscontrata:

- Riscontrata incongruenza tra superficie indicata nell'Allegato 1 (vigneti esistenti) e superfici inserite nell'Allegato 2 per reimpianto e/o riconversione;
- Riscontrata incongruenza tra superficie indicata come autorizzazione utilizzate e superfici inserite nell'Allegato 2 per reimpianto da autorizzazione;

- Ricontrata incongruenza tra superfici indicate nell'Allegato 2 e superfici eleggibili da fascicolo per le particelle indicate;
- Ricontrata una particella con caratteristiche del vigneto iniziali uguali a quelle finali;
- Non è consentito inserire nell'allegato 2 attività uguali con date di termine realizzazione differenti;
- Presenti interventi senza particelle;
- Ricontrata incongruenza tra superfici richieste negli appezzamenti dell'Allegato 2 e le superfici eleggibili da fascicolo per le particelle associate agli appezzamenti;
- Ricontrata attività priva di superfici collegate;
- Ricontrata presenza di appezzamenti per cui non è stata effettuata la ridefinizione dopo l'ultima modifica;
- Ricontrata presenza di appezzamenti per cui non è stata impostata la superficie da realizzare;
- Ricontrata presenza di attività con superfici da realizzare incongruenti con quelle degli appezzamenti;
- Le superfici da realizzare sono maggiori delle superfici eleggibili delle particelle inserite negli appezzamenti.

**SISTEMA INFORMATIVO AGRICOLA NAZIONALE**

**Gestione Interventi RRV**

Utente: **Allegato 2**

**VIGNETI DA REALIZZARE**

Cuota:  
Denominazione:  
Campagna: 2023

**Errori riscontrati**

Ricontrata incongruenza tra superficie indicata nell'Allegato 1 (vigneti esistenti) e superfici inserite nell'Allegato 2 per reimpianto o/o riconversione.  
Ricontrata presenza di attività con superfici da realizzare incongruenti con quelle degli appezzamenti.

Un record trovato.  
Pag. 1

Sol.	Cod. Attività	Descr. Attività	Codice do/ig	Descr. do/ig	Superficie da realizzare (mq)	Superficie eleggibile collegata (mq)	Data termine realizzazione attività	Ridefinizione appezzamenti effettuata
0	A1	RICONVERSIONE VARIETALE - ESTIRPAZIONE E REIMPIANTO	AD65	AGLIANICO DEL TABURNO	15001	30142	20/06/2024	SI

Inserisci Attività | Modifica Attività | Elimina Attività | Inserimento Particelle | Dettaglio Particelle | Dettaglio Appezzamenti | Definisci Appezzamenti | Verifica Congruenza Attività

#### 4.11.3 Opere minori con nuova gestione appezzamenti / interventi

Dalla campagna 2021 sarà possibile presentare sulla domanda iniziale rilasciata o, in presenza di atto successivo che ha modificato il progetto, sull'ultimo atto di rettifica/variante rilasciato, un'istanza di opere minori (allegato 9).

Per Opera Minore si intende la possibilità di apportare all'operazione inizialmente approvata delle modifiche di minore entità.

Tali modifiche possono essere attuate senza un'autorizzazione preventiva, a condizione che:

- 1) non pregiudichino l'ammissibilità di qualsiasi parte dell'operazione;
- 2) siano mantenuti gli obiettivi generali del progetto;
- 3) non modifichino i criteri di priorità indicati, tali da comportare la non finanziabilità dell'operazione.

Rientrano tra le Opere Minori tutte le modifiche non considerate Varianti, ad esempio:

- la variazione delle caratteristiche del vigneto autorizzato (varietà, sesto d'impianto, forma di allevamento);
- la modifica della localizzazione geografica (es. foglio e particella) dell'intervento.

Il progetto non dovrà avere altre domande in compilazione, non dovrà avere il saldo avviato e dovrà avere la finanziabilità approvata.

Per tutte le opere minori aperte successivamente a giugno 2022, cliccando la voce del menu a sinistra "Opere minori (Allegato 9)" si accede alla pagina riportata in figura in cui la lista delle attività è determinata dall'operazione di ridefinizione di attività e appezzamenti effettuata al momento dell'apertura dell'opera minore.


Le attività vengono suddivise per:

Cod. Attività

Descr. Attività

Codice do/Ig

Descr. do/Ig

**SISTEMA INFORMATIVO AGRICOLO NAZIONALE**

**Gestione Interventi RRV**

Utente: [REDACTED]

Vigneti attualmente esistenti che si intende ristrutturare (Allegato 1)

Vigneti da realizzare (Allegato 2)

Opere Minori (Allegato 9)

Domanda

Allegato 9

**OPERE MINORI VIGNETI DA REALIZZARE**

Cuoa: [REDACTED]  
Denominazione: [REDACTED]  
Campagna: 2023

DATI DA FINANZIABILITA'

2 record trovati, visualizzati tutti.  
Pag. 1

Codice Attività	Descrizione Attività	Superficie Richiesta (mq) in domanda	Superficie Finanziata (mq)	Data termine realizz. attività
A2	RICONVERSIONE VARIETALE - REIMPIANTO CON DIRITTO /AUTORIZZAZIONE	29000	28980	20/06/2024
A2I	RICONVERSIONE VARIETALE REIMPIANTO CON DIRITTO/AUTORIZZAZIONE + IMPIANTO IRRIGAZIONE	32000	31980	20/06/2024
<b>TOTALE</b>		61000	60960	

DATI OPERE MINORI VIGNETI DA REALIZZARE

2 record trovati, visualizzati tutti.  
Pag. 1

Sel.	Cod. Attività	Descr. Attività	Codice do/Ig	Descr. do/Ig	Superficie finanziata (mq)	Superficie da realizzare (mq)	Superficie elegibile collegata (mq)	data termine realizzazione attività	Ridefinizione appezzamenti effettuata
<input type="radio"/>	A2	RICONVERSIONE VARIETALE - REIMPIANTO CON DIRITTO /AUTORIZZAZIONE	B453	FRIULI O FRIULI VENEZIA GIULIA O FURLANJA	28980	28980	60712	20/06/2024	SI
<input type="radio"/>	A2I	RICONVERSIONE VARIETALE REIMPIANTO CON DIRITTO/AUTORIZZAZIONE + IMPIANTO IRRIGAZIONE	B453	FRIULI O FRIULI VENEZIA GIULIA O FURLANJA	31980	31980	58641	20/06/2024	SI
	<b>TOTALE</b>				60960	60960			

Aggiorna dati Fascicolo

Inserisci Vigneto da realizzare

Modifica Vigneto da realizzare

Elimina Vigneto da realizzare

Inserimento Particelle

Dettaglio Particelle

Dettaglio Appezzamenti

Definisci Appezzamenti

Verifica Congruenza Attività

Annulla opera minore

Chiudi opera minore

Copyright © 2009 | SIAN S.r.l.



Sono presenti i seguenti tasti funzione, che vengono descritti di seguito:

- Aggiorna dati Fascicolo;
- Inserisci Vigneto da realizzare;
- Modifica Vigneto da realizzare;
- Elimina Vigneto da realizzare;
- Inserimento Particelle;
- Dettaglio Particelle;
- Dettaglio Appezzamenti;
- Definisci Appezzamenti;
- Verifica Congruenza Attività.
- Annulla opera minore;
- Chiudi opera minore.

Finché l'opera minore non è chiusa è possibile effettuare l'annullamento, cliccando il tasto "Annulla Opere minori", mediante il quale le modifiche effettuate non saranno più attive; sarà successivamente possibile riaprire una nuova opera minore, tramite l'apposito pulsante "Riapri opera minore".

Alla chiusura dell'istanza di opera minore, viene generato il PDF di stampa dell'allegato 9.

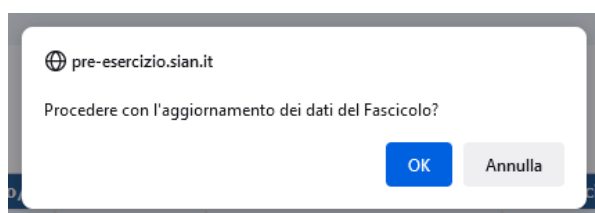
Contestualmente verranno travasate le informazioni dei cambiamenti effettuati nell'istanza delle opere minori all'interno dei dati dei vigneti da realizzare (allegato 2). Tali informazioni saranno per tanto così rese disponibili a qualsiasi atto successivo riferito al progetto.

Nella pagina non ci sono più i pulsanti “Annulla opera minore” e “Modifica intervento” e compaiono i pulsanti “Ristampa”, tramite cui è possibile recuperare il PDF prodotto in chiusura ed il pulsante “Riapri opera minore”.

Alla pressione di quest'ultimo, l'attuale istanza viene archiviata e ne viene aperta una ex-novo.

#### 4.11.3.1 Aggiorna dati Fascicolo

La funzionalità consente di allineare le particelle oggetto di modifica minore all'eventuale ultima scheda di validazione valida. Alla pressione del pulsante verrà chiesta conferma dell'operazione:




Selezionando OK si procede all'aggiornamento da fascicolo: un successivo messaggio informerà l'utente sull'esito dell'operazione.

#### 4.11.3.2 Inserisci Vigneto da realizzare

Selezionando il pulsante “Inserisci Vigneto da realizzare”, viene visualizzata la pagina per l’inserimento di un nuovo vigneto da realizzare per l’opera minore.



 **SISTEMA INFORMATIVO AGRICOLO NAZIONALE**

## Gestione Interventi RRV

**Utente:** ██████████

**Allegato 9**

**OPERE MINORI VIGNETI DA REALIZZARE**

**HELP**

**Vigneti attualmente esistenti che si intende ristrutturare (Allegato 1)**

**Vigneti da realizzare (Allegato 2)**

**Opere Minori (Allegato 9)**

**Domanda**

Cua: ██████████  
Denominazione: ██████████  
Campagna: 2023

**Operazione eseguita correttamente.**

DATI DA FINANZIABILITA'

2 record trovati, visualizzati tutti.  
Pag. 1

Codice Attività	Descrizione Attività	Superficie Richiesta (mq) in domanda	Superficie Finanziata (mq)	Data termine realizz. attività
A2	RICONVERSIONE VARIETALE - REIMPIANTO CON DIRITTO /AUTORIZZAZIONE	29000	28980	20/06/2024
A2I	RICONVERSIONE VARIETALE REIMPIANTO CON DIRITTO/AUTORIZZAZIONE + IMPIANTO IRRIGAZIONE	32000	31980	20/06/2024
<b>TOTALE</b>		61000	60960	

DATI OPERE MINORI VIGNETI DA REALIZZARE

3 record trovati, visualizzati tutti.  
Pag. 1

Sei.	Cod. Attività	Descr. Attività	Codice da/Ig	Descr. da/Ig	Superficie finanziata (mq)	Superficie da realizzare (mq)	Superficie elegibile collegata (mq)	data termine realizzazione attività	Ridefinizione appezzamenti effettuata
<input type="radio"/>	A2	RICONVERSIONE VARIETALE - REIMPIANTO CON DIRITTO /AUTORIZZAZIONE	B229	CARSO	0	7500	0	20/06/2024	NO
<input type="radio"/>	A2	RICONVERSIONE VARIETALE - REIMPIANTO CON DIRITTO /AUTORIZZAZIONE	B453	FRIULI O FRIULI VENEZIA GIULIA O FURLANJA	28980	28980	60712	20/06/2024	SI
<input type="radio"/>	A2I	RICONVERSIONE VARIETALE REIMPIANTO CON DIRITTO/AUTORIZZAZIONE + IMPIANTO IRRIGAZIONE	B453	FRIULI O FRIULI VENEZIA GIULIA O FURLANJA	31980	31980	56641	20/06/2024	SI
<b>TOTALE</b>					60960	68460			

Aggiorna dati Fascicolo

Inserisci Vigneto da realizzare

Modifica Vigneto da realizzare

Elimina Vigneto da realizzare

Inserimento Particelle

Dettaglio Particelle

Dettaglio Appezzamenti

Definisci Appezzamenti

Verifica Congruenza Attività

Annulla opera minore

Chiudi opera minore

Copyright © 2009 | SIAN s.r.l.


Successivamente, affinché la Verifica Congruenza Attività venga eseguita con successo e sia possibile effettuare la chiusura dell'opera minore, il sistema controllerà che la somma delle superfici da realizzare per i vigneti associati alla stessa attività coincida con quella finanziata per l'attività stessa. In caso contrario, verrà mostrato un errore e non sarà possibile chiudere l'opera minore.

#### 4.11.3.3 Modifica Vigneto da realizzare

La funzionalità permette di modificare le caratteristiche dei vigneti da realizzare, sia inseriti mediante la funzionalità "Inserisci Vigneto da realizzare" che già presenti in fase di finanziabilità, mantenendo come vincolo l'attività ad essi associata.

È necessario selezionare un vigneto da realizzare nella lista e poi cliccare su "Modifica Vigneto da realizzare", per accedere alla schermata di modifica.





SISTEMA INFORMATIVO AGRICOLO NAZIONALE

## Gestione Interventi RRV

Utente: [REDACTED]

- Vigneti attualmente esistenti che si intende ristrutturare (Allegato 1)
- Vigneti da realizzare (Allegato 2)
- Opere Minori (Allegato 9)
- Domanda

Allegato 9

### OPERE MINORI VIGNETI DA REALIZZARE

Quaa: [REDACTED]  
Denominazione: [REDACTED]  
Campagna: 2023

✔ Operazione eseguita correttamente

DATI DA FINANZIABILITA'

2 record trovati, visualizzati tutti.  
Pag. 1

Codice Attività	Descrizione Attività	Superficie Richiesta (mq) in domanda	Superficie Finanziata (mq)	Data termine realizz. attività
A2	RICONVERSIONE VARIETALE - REIMPIANTO CON DIRITTO /AUTORIZZAZIONE	29000	28980	20/06/2024
A2I	RICONVERSIONE VARIETALE REIMPIANTO CON DIRITTO/AUTORIZZAZIONE + IMPIANTO IRRIGAZIONE	32000	31980	20/06/2024
<b>TOTALE</b>		61000	60960	

DATI OPERE MINORI VIGNETI DA REALIZZARE

3 record trovati, visualizzati tutti.  
Pag. 1

Sei.	Cod. Attività	Descr. Attività	Codice do/Ig	Descr. do/Ig	Superficie finanziata (mq)	Superficie da realizzare (mq)	Superficie elegibile collegata (mq)	data termine realizzazione attività	Ridefinizione appezzamenti effettuata
<input type="radio"/>	A2	RICONVERSIONE VARIETALE - REIMPIANTO CON DIRITTO /AUTORIZZAZIONE	B229	CARSO	0	7500	0	20/06/2024	NO
<input checked="" type="radio"/>	A2	RICONVERSIONE VARIETALE - REIMPIANTO CON DIRITTO /AUTORIZZAZIONE	B453	FRUOLI O FRIULI VENEZIA GIULIA O FURLANJA	28980	28980	60712	20/06/2024	SI
<input type="radio"/>	A2I	RICONVERSIONE VARIETALE REIMPIANTO CON DIRITTO/AUTORIZZAZIONE + IMPIANTO IRRIGAZIONE	B453	FRUOLI O FRIULI VENEZIA GIULIA O FURLANJA	31980	31980	56641	20/06/2024	SI
<b>TOTALE</b>					60960	68460			

[Aggiorna dati Fascicolo](#)
[Inserisci Vigneto da realizzare](#)
[Modifica Vigneto da realizzare](#)
[Elimina Vigneto da realizzare](#)

[Inserimento Particelle](#)
[Dettaglio Particelle](#)
[Dettaglio Appezzamenti](#)
[Definisci Appezzamenti](#)
[Verifica Congruenza Attività](#)

[Annulla opera minore](#)
[Chiudi opera minore](#)

Copyright © 2009 | SIN s.r.l.

Nella schermata, i campi modificabili sono quelli relativi al codice do/Ig e alla superficie da realizzare. L'attività e la data termine realizzazione vigneto non saranno modificabili.



SISTEMA INFORMATIVO AGRICOLO NAZIONALE

## Gestione Interventi RRV

Utente: [REDACTED]

- Vigneti attualmente esistenti che si intende ristrutturare (Allegato 1)
- Vigneti da realizzare (Allegato 2)
- Opere Minori (Allegato 9)
- Domanda

Allegato 9

### VIGNETI DA REALIZZARE - Modifica Attività

Quaa: [REDACTED]  
Denominazione: [REDACTED]  
Campagna: 2023

Attività: A2 - RICONVERSIONE VARIETALE - REIMPIANTO CON DIRITTO /AUTORIZZAZIONE

Codice do/Ig iscrizione vigneto: COLLIO GORIZIANO O COLLIO


Data termine realizzazione vigneto: 20/06/2024

Superficie da realizzare: 21580

[Indietro](#)
[Salva](#)

Copyright © 2009 | SIN s.r.l.

Alla selezione del tasto “Salva”, il sistema effettua dei controlli e, in caso di presenza di altro vigneto con la stessa combinazione di attività e codice do/Ig, viene visualizzato lo stesso errore descritto nella sezione relativa all’inserimento vigneto da realizzare. In caso contrario, l’operazione viene completata e la lista dei vigneti da realizzare aggiornata.

 SISTEMA INFORMATIVO AGRICOLO NAZIONALE

**Gestione Interventi RRV**

Utente: [redacted]

Vigneti attualmente esistenti che si intende ristrutturare (Allegato 1)

Vigneti da realizzare (Allegato 2)

Opere Minori (Allegato 9)

Domanda

Allegato 9

**OPERE MINORI VIGNETI DA REALIZZARE**

Casa [redacted]

Denominazione: [redacted]

Campagna: 2023

**Operazione eseguita correttamente.**

DATI DA FINANZIABILITA'

2 record trovati, visualizzati tutti.  
Pag. 1

Codice Attività	Descrizione Attività	Superficie Richiesta (mq) in domanda	Superficie Finanziata (mq)	Data termine realizz. attività
A2	RICONVERSIONE VARIETALE - REIMPIANTO CON DIRITTO /AUTORIZZAZIONE	29000	28980	20/06/2024
A2I	RICONVERSIONE VARIETALE REIMPIANTO CON DIRITTO/AUTORIZZAZIONE + IMPIANTO IRRIGAZIONE	32000	31980	20/06/2024
<b>TOTALE</b>		61000	60960	

DATI OPERE MINORI VIGNETI DA REALIZZARE

3 record trovati, visualizzati tutti.  
Pag. 1

Sel.	Cod. Attività	Descr. Attività	Codice do/Ig	Descr. do/Ig	Superficie finanziata (mq)	Superficie da realizzare (mq)	Superficie elegibile collegata (mq)	data termine realizzazione attività	Ridefinizione appezzamenti effettuata
<input type="radio"/>	A2	RICONVERSIONE VARIETALE - REIMPIANTO CON DIRITTO /AUTORIZZAZIONE	B035	COLLIO GORIZIANO O COLLIO	28980	21580	80712	20/06/2024	SI
<input type="radio"/>	A2	RICONVERSIONE VARIETALE - REIMPIANTO CON DIRITTO /AUTORIZZAZIONE	B229	CARSO	0	7500	0	20/06/2024	NO
<input type="radio"/>	A2I	RICONVERSIONE VARIETALE REIMPIANTO CON DIRITTO/AUTORIZZAZIONE + IMPIANTO IRRIGAZIONE	B453	FRIULI O FRIULI VENEZIA GIULIA O FURLANJJA	31980	31980	56641	20/06/2024	SI
<b>TOTALE</b>					60960	61060			

Aggiorna dati Fascicolo

Inserisci Vigneto da realizzare

Modifica Vigneto da realizzare

Elimina Vigneto da realizzare

Inserimento Particelle

Dettaglio Particelle

Dettaglio Appezzamenti

Definisci Appezzamenti

Verifica Congruenza Attività

Annula opera minore

Chiudi opera minore

Copyright © 2009 | SIN s.r.l.

#### 4.11.3.4 Elimina Vigneto da realizzare

La funzionalità permette di rimuovere un vigneto da realizzare presente in elenco.

Selezionando un valore nella lista dei vigneti da realizzare e cliccando sul tasto “Elimina Vigneto da realizzare”, viene proposto un popup per la conferma dell’operazione.

**Domanda**

2 record trovati, visualizzati tutti.  
Pag. 1

Procedere con l'eliminazione del vigneto selezionato?

Codice Attività	Descr. Attività	Superficie Richiesta (mq) in domanda	Superficie Finanziata (mq)	Data termine realizz. attività
A2	RICONVERSIONE VARIETALE - REIMPIANTO CON DIRITTO /AUTORIZZAZIONE	29000	28980	20/06/2024
A2I	RICONVERSIONE VARIETALE REIMPIANTO CON DIRITTO/AUTORIZZAZIONE + IMPIANTO IRRIGAZIONE	32000	31980	20/06/2024
<b>TOTALE</b>		<b>61000</b>	<b>60960</b>	

DATI OPERE MINORI VIGNETI DA REALIZZARE

4 record trovati, visualizzati tutti.  
Pag. 1

Selez.	Cod. Attività	Descr. Attività	Codice do/Ig	Descr. do/Ig	Superficie finanziata (mq)	Superficie da realizzare (mq)	Superficie elegibile collegata (mq)	data termine realizzazione attività	Ridefinizione appezzamenti effettuata
<input type="radio"/>	A2	RICONVERSIONE VARIETALE - REIMPIANTO CON DIRITTO /AUTORIZZAZIONE	B035	COLLIO GORIZIANO O COLLIO	28980	21580	60712	20/06/2024	SI
<input type="radio"/>	A2	RICONVERSIONE VARIETALE - REIMPIANTO CON DIRITTO /AUTORIZZAZIONE	B229	CARSO	0	7500	0	20/06/2024	NO
<input checked="" type="radio"/>	A2I	RICONVERSIONE VARIETALE REIMPIANTO CON DIRITTO/AUTORIZZAZIONE + IMPIANTO IRRIGAZIONE	A034	COLLI ORIENTALI DEL FRIULI PICCOLI	0	1000	15301	20/06/2024	SI
<input type="radio"/>	A2I	RICONVERSIONE VARIETALE REIMPIANTO CON DIRITTO/AUTORIZZAZIONE + IMPIANTO IRRIGAZIONE	B453	FRIULI O FRIULI VENEZIA GIULIA O FURLANJA	31980	31980	56641	20/06/2024	SI
<b>TOTALE</b>					<b>60960</b>	<b>62060</b>			

Cliccando il tasto "OK", il valore selezionato viene eliminato e la lista viene aggiornata.

**SISTEMA INFORMATIVO AGRICOLO NAZIONALE**

**Gestione Interventi RRV**

Utente: [REDACTED]

Allegato 9

**OPERE MINORI VIGNETI DA REALIZZARE**

Cuoa: [REDACTED]  
Denominazione: [REDACTED]  
Campagna: 2023

☒ Operazione eseguita correttamente

DATI DA FINANZIABILITA'

2 record trovati, visualizzati tutti.  
Pag. 1

Codice Attività	Descrizione Attività	Superficie Richiesta (mq) in domanda	Superficie Finanziata (mq)	Data termine realizz. attività
A2	RICONVERSIONE VARIETALE - REIMPIANTO CON DIRITTO /AUTORIZZAZIONE	29000	28980	20/06/2024
A2I	RICONVERSIONE VARIETALE REIMPIANTO CON DIRITTO/AUTORIZZAZIONE + IMPIANTO IRRIGAZIONE	32000	31980	20/06/2024
<b>TOTALE</b>		<b>61000</b>	<b>60960</b>	

DATI OPERE MINORI VIGNETI DA REALIZZARE

3 record trovati, visualizzati tutti.  
Pag. 1

Selez.	Cod. Attività	Descr. Attività	Codice do/Ig	Descr. do/Ig	Superficie finanziata (mq)	Superficie da realizzare (mq)	Superficie elegibile collegata (mq)	data termine realizzazione attività	Ridefinizione appezzamenti effettuata
<input type="radio"/>	A2	RICONVERSIONE VARIETALE - REIMPIANTO CON DIRITTO /AUTORIZZAZIONE	B035	COLLIO GORIZIANO O COLLIO	28980	21580	60712	20/06/2024	SI
<input type="radio"/>	A2	RICONVERSIONE VARIETALE - REIMPIANTO CON DIRITTO /AUTORIZZAZIONE	B229	CARSO	0	7500	0	20/06/2024	NO
<input type="radio"/>	A2I	RICONVERSIONE VARIETALE REIMPIANTO CON DIRITTO/AUTORIZZAZIONE + IMPIANTO IRRIGAZIONE	B453	FRIULI O FRIULI VENEZIA GIULIA O FURLANJA	31980	31980	56641	20/06/2024	SI
<b>TOTALE</b>					<b>60960</b>	<b>61060</b>			



#### 4.11.3.5 Inserimento Particelle

Selezionando un'attività presente nella lista e quindi il tasto "Inserimento Particelle", viene mostrata la seguente pagina.

**SISTEMA INFORMATIVO AGRICOLO NAZIONALE**  
**Gestione Interventi RRV**

Utente: HELP

**VIGNETI DA REALIZZARE - Inserimento Particelle**

Casa:  
Denominazione:  
Campagna: 2023

Attività: A2 - RICONVERSIONE VARIETALE - REIMPIANTO CON DIRITTO / AUTORIZZAZIONE  
Codice do/ig: FRIULI O FRIULI VENEZIA GIULIA O FURLANZIA  
Data termine realizzazione attività: 20/06/2024  
Superficie da realizzare: 28980

Specificare di seguito le caratteristiche da applicare alle particelle selezionate:

Varietà uva: Selezionare  
Forma di allevamento: Selezionare  
Distanza su le file:   
Distanza tra le file:

Sel.	Cod. Belfiore	Comune	Sez.	Foglio	Part.	Sub	Condizione	Uso del suolo	Sup. eleggibile (Ha)
<input type="checkbox"/>	A346	AQUILEIA	A	6	00913	1	AFFITTO	VITE-DA VINO---REFOSCO DAL PEDUNCOLO ROSSO N.	900
<input type="checkbox"/>	A346	AQUILEIA	A	6	00913	1	AFFITTO	VITE-DA VINO---CABERNET FRANC N.	1769
<input type="checkbox"/>	A346	AQUILEIA	A	6	00913	1	AFFITTO	VITE-DA VINO---TRANMINER AROMATICO RS.	1800
<input type="checkbox"/>	A346	AQUILEIA	A	6	00913	1	AFFITTO	VITE-DA VINO---TOCAI FRIULANO B.	1940
<input type="checkbox"/>	A346	AQUILEIA	A	6	00913	1	AFFITTO	VITE-DA VINO---MERLOT N.	8978
<input type="checkbox"/>	A346	AQUILEIA	A	6	00913	1	AFFITTO	VITE-DA VINO---PINOT GRIGIO G.	19481
<input type="checkbox"/>	A346	AQUILEIA	A	6	00913	1	AFFITTO	SUPERFICI AGRICOLE RITIRATE DALLA PRODUZIONE---TERRENO COPERTO DA VEGETAZIONE SPONTANEA-COPERTURA VEGETALE SPONTANEA-NESSUNA VARIETA	1292
<input type="checkbox"/>	A346	AQUILEIA	A	10	00950	18	AFFITTO	VITE-DA VINO---PINOT GRIGIO G.	30356
<input type="checkbox"/>	A346	AQUILEIA	A	10	00950	18	AFFITTO	USO NON AGRICOLO - TARE ---NESSUNA VARIETA	3222
<input type="checkbox"/>	C540	CHIONS	19	00171			AFFITTO	VITE-DA VINO---GLERA B. (EX PROSECCO B.)	4590
<input type="checkbox"/>	C540	CHIONS	19	00171			AFFITTO	USO NON AGRICOLO - TARE ---NESSUNA VARIETA	941
<input type="checkbox"/>	C540	CHIONS	19	00972			AFFITTO	VITE-DA VINO---GLERA B. (EX PROSECCO B.)	1810
<input type="checkbox"/>	C540	CHIONS	19	00972			AFFITTO	USO NON AGRICOLO - TARE ---NESSUNA VARIETA	516

Essa consente di selezionare in modo massivo determinate caratteristiche (Varietà uva, Forma di allevamento e sesto d'impianto) assegnando le medesime ad una o più particelle selezionate.

**SISTEMA INFORMATIVO AGRICOLO NAZIONALE**  
**Gestione Interventi RRV**

Utente: HELP

**VIGNETI DA REALIZZARE - Inserimento Particelle**

Casa:  
Denominazione:  
Campagna: 2023

Attività: A2 - RICONVERSIONE VARIETALE - REIMPIANTO CON DIRITTO / AUTORIZZAZIONE  
Codice do/ig: FRIULI O FRIULI VENEZIA GIULIA O FURLANZIA  
Data termine realizzazione attività: 20/06/2024  
Superficie da realizzare: 28980

Specificare di seguito le caratteristiche da applicare alle particelle selezionate:

Varietà uva: CABERNET EIDOS N.  
Forma di allevamento: SPALLIERA - CARPOVOITO  
Distanza su le file:   
Distanza tra le file:

Sel.	Cod. Belfiore	Comune	Sez.	Foglio	Part.	Sub	Condizione	Uso del suolo	Sup. eleggibile (Ha)
<input checked="" type="checkbox"/>	A346	AQUILEIA	A	6	00913	1	AFFITTO	VITE-DA VINO---REFOSCO DAL PEDUNCOLO ROSSO N.	900
<input type="checkbox"/>	A346	AQUILEIA	A	6	00913	1	AFFITTO	VITE-DA VINO---CABERNET FRANC N.	1769
<input type="checkbox"/>	A346	AQUILEIA	A	6	00913	1	AFFITTO	VITE-DA VINO---TRANMINER AROMATICO RS.	1800
<input type="checkbox"/>	A346	AQUILEIA	A	6	00913	1	AFFITTO	VITE-DA VINO---TOCAI FRIULANO B.	1940
<input checked="" type="checkbox"/>	A346	AQUILEIA	A	6	00913	1	AFFITTO	VITE-DA VINO---MERLOT N.	8978
<input type="checkbox"/>	A346	AQUILEIA	A	6	00913	1	AFFITTO	VITE-DA VINO---PINOT GRIGIO G.	19481
<input type="checkbox"/>	A346	AQUILEIA	A	6	00913	1	AFFITTO	SUPERFICI AGRICOLE RITIRATE DALLA PRODUZIONE---TERRENO COPERTO DA VEGETAZIONE SPONTANEA-COPERTURA VEGETALE SPONTANEA-NESSUNA VARIETA	1292
<input checked="" type="checkbox"/>	A346	AQUILEIA	A	10	00950	18	AFFITTO	VITE-DA VINO---PINOT GRIGIO G.	30356
<input type="checkbox"/>	A346	AQUILEIA	A	10	00950	18	AFFITTO	USO NON AGRICOLO - TARE ---NESSUNA VARIETA	3222
<input type="checkbox"/>	C540	CHIONS	19	00171			AFFITTO	VITE-DA VINO---GLERA B. (EX PROSECCO B.)	4590
<input type="checkbox"/>	C540	CHIONS	19	00171			AFFITTO	USO NON AGRICOLO - TARE ---NESSUNA VARIETA	941
<input type="checkbox"/>	C540	CHIONS	19	00972			AFFITTO	VITE-DA VINO---GLERA B. (EX PROSECCO B.)	1810
<input type="checkbox"/>	C540	CHIONS	19	00972			AFFITTO	USO NON AGRICOLO - TARE ---NESSUNA VARIETA	516

In fondo alla pagina sono presenti tre pulsanti:

Qualora in fase di salvataggio vengano selezionate particelle precedentemente salvate con le stesse caratteristiche il sistema avvisa di eventuali particelle scartate inserendo le sole aventi caratteristiche univoche:

Pag.45/64

Selezionare un'attività presente nella lista e, cliccando il tasto “Dettaglio Particelle”, si accede alla pagina dove verranno visualizzate tutte le particelle afferenti all'attività.

**SISTEMA INFORMATIVO AGRICOLO NAZIONALE**

**Gestione Interventi RRV**

Utente: Allegato 9

**OPERE MINORI VIGNETI DA REALIZZARE - Dettaglio Particelle**

Casa:  
Denominazione:  
Campagna:

Attività: A2 - RICONVERSIONE VARIETALE - REIMPIANTO CON DIRITTO / AUTORIZZAZIONE  
Codice do/ig: FRULLI O FRULLI VERDELLA GIULIA O FURLANZIA  
Data termine realizzazione attività: 20/06/2024  
Superficie da realizzare: 28980

Selezionare una o più particelle da eliminare:

Selez.	Cod. Belfiore	Comune	Sez.	Foglio	Part.	Sub.	Condizione	Uso del suolo	Sup. eleggibile (Ha)	Varieta' uva	Forma di allevamento	Distanza su le file	Distanza tra le file
<input type="checkbox"/>	A346	AQUILEIA	A	6	06913	1	AFFITTO	VITE-DA VINO---MERLOT N.	8978	CABERNET EIDOS N.	SPALLIERA - CAPOVOLTO	80	90
<input type="checkbox"/>	A346	AQUILEIA	A	6	06913	1	AFFITTO	VITE-DA VINO---REFOSCO DAL PEDUNCOLO ROSSO N.	900	CABERNET EIDOS N.	SPALLIERA - CAPOVOLTO	80	90
<input type="checkbox"/>	A346	AQUILEIA	A	10	06950	18	AFFITTO	VITE-DA VINO---PINOT GRIGIO G.	30356	CABERNET SAUVIGNON N.	SPALLIERA - CAPOVOLTO	100	279
<input type="checkbox"/>	A346	AQUILEIA	A	10	06950	18	AFFITTO	VITE-DA VINO---PINOT GRIGIO G.	30356	CABERNET EIDOS N.	SPALLIERA - CAPOVOLTO	80	80
<input type="checkbox"/>	A346	AQUILEIA	A	10	06950	18	AFFITTO	VITE-DA VINO---PINOT GRIGIO G.	30356	REFOSCO DAL PEDUNCOLO ROSSO N.	SPALLIERA - CAPOVOLTO	100	279

[Indietro](#) [Elimina Particelle selezionate](#) [Modifica Particelle](#)

Copyright © 2009 | SIN

#### 4.11.3.7 Elimina Particelle

Cliccando il pulsante “Elimina Particelle selezionate” nella pagina di Dettaglio Particelle, sarà possibile la cancellazione di una o più particelle come mostrato di seguito:

**SISTEMA INFORMATIVO AGRICOLO NAZIONALE**

**Gestione Interventi RRV**

Utente: Allegato 9

**OPERE MINORI VIGNETI DA REALIZZARE - Dettaglio Particelle**

Casa:  
Denominazione:  
Campagna:

Attività: A2 - RICONVERSIONE VARIETALE - REIMPIANTO CON DIRITTO / AUTORIZZAZIONE  
Codice do/ig: FRULLI O FRULLI VERDELLA GIULIA O FURLANZIA  
Data termine realizzazione attività: 20/06/2024  
Superficie da realizzare: 28980

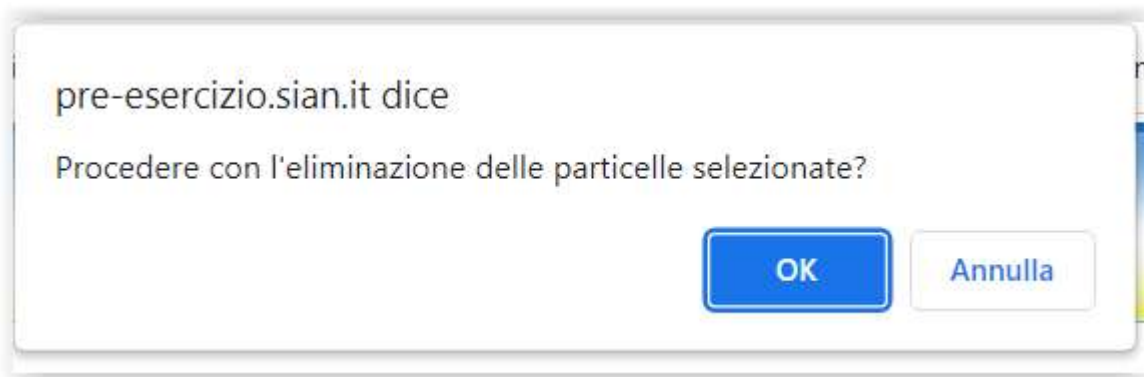
Selezionare una o più particelle da eliminare:

Selez.	Cod. Belfiore	Comune	Sez.	Foglio	Part.	Sub.	Condizione	Uso del suolo	Sup. eleggibile (Ha)	Varieta' uva	Forma di allevamento	Distanza su le file	Distanza tra le file
<input type="checkbox"/>	A346	AQUILEIA	A	6	06913	1	AFFITTO	VITE-DA VINO---MERLOT N.	8978	CABERNET EIDOS N.	SPALLIERA - CAPOVOLTO	80	90
<input type="checkbox"/>	A346	AQUILEIA	A	6	06913	1	AFFITTO	VITE-DA VINO---REFOSCO DAL PEDUNCOLO ROSSO N.	900	CABERNET EIDOS N.	SPALLIERA - CAPOVOLTO	80	90
<input type="checkbox"/>	A346	AQUILEIA	A	10	06950	18	AFFITTO	VITE-DA VINO---PINOT GRIGIO G.	30356	CABERNET SAUVIGNON N.	SPALLIERA - CAPOVOLTO	100	279
<input checked="" type="checkbox"/>	A346	AQUILEIA	A	10	06950	18	AFFITTO	VITE-DA VINO---PINOT GRIGIO G.	30356	CABERNET EIDOS N.	SPALLIERA - CAPOVOLTO	80	80
<input type="checkbox"/>	A346	AQUILEIA	A	10	06950	18	AFFITTO	VITE-DA VINO---PINOT GRIGIO G.	30356	REFOSCO DAL PEDUNCOLO ROSSO N.	SPALLIERA - CAPOVOLTO	100	279

[Indietro](#) [Elimina Particelle selezionate](#) [Modifica Particelle](#)

Copyright © 2009 | SIN





Al termine dell'operazione verrà visualizzato il seguente messaggio di esito: **Operazione eseguita con successo**

#### 4.11.3.8 Modifica Particelle

Dalla lista attività selezionare una attività e quindi "Dettaglio Particelle".

Da qui tramite il pulsante "Modifica Particelle" è possibile modificare puntualmente le caratteristiche afferenti una o più particelle.

**SISTEMA INFORMATIVO AGRICOLO NAZIONALE**

**Gestione Interventi RRV**

Utente: Allegato 9

**OPERE MINORI VIGNETI DA REALIZZARE - Dettaglio Particelle**

Quasi:  
Denominazione:  
Campagna:

Attività: **A2 - RICONVERSIONE VARIETALE - REIMPIANTO CON DIRITTO / AUTORIZZAZIONE**  
Codice d'orig: **FRIULI O FRIULI VENEZIA GIULIA O FURLANJA**  
Data termine realizzazione attività: **20/06/2024**  
Superficie da realizzare: **20900**

Selezionare una o più particelle da eliminare:

Selez.	Cod. Belfiore	Comune	Sez.	Foglio	Part.	Sub.	Condizione	Uso del suolo	Sup. eleggibile (Mq)	Varietà uva	Forma di allevamento	Distanza su le file	Distanza tra le file
<input checked="" type="checkbox"/>	A346	AQUILEIA	A	6	00913	1	AFFITTO	VITE-DA VINO---MERLOT N.	8978	CABERNET EIDOS N.	SPALLIERA - CAPOVOLTO	80	90
<input type="checkbox"/>	A346	AQUILEIA	A	6	00913	1	AFFITTO	VITE-DA VINO---REFOSCO DAL PEDUNCOLO ROSSO N.	900	CABERNET EIDOS N.	SPALLIERA - CAPOVOLTO	80	90
<input type="checkbox"/>	A346	AQUILEIA	A	10	00950	18	AFFITTO	VITE-DA VINO---PINOT GRIGIO G.	30356	CABERNET SAUVIGNON N.	SPALLIERA - CAPOVOLTO	100	270
<input type="checkbox"/>	A346	AQUILEIA	A	10	00950	18	AFFITTO	VITE-DA VINO---PINOT GRIGIO G.	30356	CABERNET EIDOS N.	SPALLIERA - CAPOVOLTO	80	90
<input type="checkbox"/>	A346	AQUILEIA	A	10	00950	18	AFFITTO	VITE-DA VINO---PINOT GRIGIO G.	30356	REFOSCO DAL PEDUNCOLO ROSSO N.	SPALLIERA - CAPOVOLTO	100	270

[Indietro](#) [Elimina Particelle selezionate](#) [Modifica Particelle](#)

**SISTEMA INFORMATIVO AGRICOLO NAZIONALE**

**Gestione Interventi RRV**

Utente: Allegato 9

**VIGNETI DA REALIZZARE - Modifica Particelle**

Quasi:  
Denominazione:  
Campagna:

Attività: **A2 - RICONVERSIONE VARIETALE - REIMPIANTO CON DIRITTO / AUTORIZZAZIONE**  
Codice d'orig: **FRIULI O FRIULI VENEZIA GIULIA O FURLANJA**  
Data termine realizzazione attività: **20/06/2024**  
Superficie da realizzare: **20900**

Selezionare una o più particelle da modificare:

Selez.	Cod. Belfiore	Comune	Sez.	Foglio	Part.	Sub.	Condizione	Uso del suolo	Sup. eleggibile (Mq)	Varietà uva	Forma di allevamento	Distanza su le file	Distanza tra le file
<input type="checkbox"/>	A346	AQUILEIA	A	6	00913	1	AFFITTO	VITE-DA VINO---MERLOT N.	8978	CABERNET EIDOS N.	SPALLIERA - CAPOVOLTO	80	90
<input type="checkbox"/>	A346	AQUILEIA	A	6	00913	1	AFFITTO	VITE-DA VINO---REFOSCO DAL PEDUNCOLO ROSSO N.	900	CABERNET EIDOS N.	SPALLIERA - CAPOVOLTO	80	90
<input type="checkbox"/>	A346	AQUILEIA	A	10	00950	18	AFFITTO	VITE-DA VINO---PINOT GRIGIO G.	30356	CABERNET SAUVIGNON N.	SPALLIERA - CAPOVOLTO	100	270
<input type="checkbox"/>	A346	AQUILEIA	A	10	00950	18	AFFITTO	VITE-DA VINO---PINOT GRIGIO G.	30356	CABERNET EIDOS N.	SPALLIERA - CAPOVOLTO	80	90
<input type="checkbox"/>	A346	AQUILEIA	A	10	00950	18	AFFITTO	VITE-DA VINO---PINOT GRIGIO G.	30356	REFOSCO DAL PEDUNCOLO ROSSO N.	SPALLIERA - CAPOVOLTO	100	270

[Indietro](#) [Salva](#)

Selezionando appunto una o più particelle i campi che possono essere modificati sono:

- Varietà uva: è possibile sceglierla nell'elenco della combo;
- Forma di allevamento: è possibile sceglierla nell'elenco della combo;
- Distanza sulle file
- Distanza tra le file

Selezionando il pulsante Salva vengono fatti opportuni controlli per evitare che si assegnino erroneamente le medesime caratteristiche su due o più particelle:

Se non ci sono sovrapposizioni verrà visualizzato un messaggio di buon esito dell'operazione:

**SIAN SISTEMA INFORMATIVO AGRICOLO NAZIONALE**

**Gestione Interventi RRV**

Utente: Allegato 9

**VIGNETI DA REALIZZARE - Modifica Particelle**

Cassa: Denominazione: Campagna:

Attività: **A2 - RICONVERSIONE VARIETALE - REIMPIANTO CON DIRITTO / AUTORIZZAZIONE**  
Codice da/da: **FRIULI O FRIULI VENEZIA GIULIA O FURLANJA**  
Data termine realizzazione attività: **20/06/2024**  
Superficie da realizzare: **20900**

**Operazione eseguita con successo**

Selezionare una o più particelle da modificare:

Selez.	Cod. Belfiore	Comune	Sez.	Foglio	Part.	Sub	Cultivazione	Uso del suolo	Sup. eleggibile (Mq)	Varietà uva	Forma di allevamento	Distanza su le file	Distanza tra le file
<input type="checkbox"/>	A346	AQUILEIA	A	6	00013	1	APFETTO	VITE-DA VINO—MERLOT N.	8978	CABERNET EIDOS N.	SPALLIERA - CAPOVOLTO	80	100
<input type="checkbox"/>	A346	AQUILEIA	A	6	00013	1	APFETTO	VITE-DA VINO—REFOSCO DAL PEDUNCOLO ROSSO N.	960	CABERNET EIDOS N.	SPALLIERA - CAPOVOLTO	80	90
<input type="checkbox"/>	A346	AQUILEIA	A	10	00950	18	APFETTO	VITE-DA VINO—PINOT GRIGIO G.	30350	CABERNET SAUVIGNON N.	SPALLIERA - CAPOVOLTO	100	270
<input type="checkbox"/>	A346	AQUILEIA	A	10	00950	18	APFETTO	VITE-DA VINO—PINOT GRIGIO G.	30350	CABERNET EIDOS N.	SPALLIERA - CAPOVOLTO	80	90
<input type="checkbox"/>	A346	AQUILEIA	A	10	00950	18	APFETTO	VITE-DA VINO—PINOT GRIGIO G.	30356	REFOSCO DAL PEDUNCOLO ROSSO N.	SPALLIERA - CAPOVOLTO	100	270

#### 4.11.3.9 Dettaglio Appezzamenti

Selezionando una specifica attività dalla lista e quindi il pulsante “Dettaglio Appezzamenti” si accede alla pagina che mostra la lista degli appezzamenti che derivano dalla ridefinizione di attività e appezzamenti effettuata al momento dell’inserimento dell’opera minore, ovvero conseguenti ad ogni movimentazione di particelle (inserimento o eliminazione); verrà proposto un messaggio che indica che è necessario effettuare la ridefinizione degli appezzamenti, come indicato in figura.

**SIAN SISTEMA INFORMATIVO AGRICOLO NAZIONALE**

**Gestione Interventi RRV**

Utente: Allegato 9

**VIGNETI DA REALIZZARE - Dettaglio Appezzamenti**

Cassa: Denominazione: Campagna:

Attività: **A2 - RICONVERSIONE VARIETALE - REIMPIANTO CON DIRITTO / AUTORIZZAZIONE**  
Codice da/da: **FRIULI O FRIULI VENEZIA GIULIA O FURLANJA**  
Data termine realizzazione attività: **20/06/2024**  
Superficie finanziata: **20900**  
Superficie da realizzare: **20900**

**Appezzamenti da ridefinire. Non è possibile assegnare le superfici da realizzare sugli appezzamenti.**

N. APPE.	Cod. Belfiore	Comune	Sez.	Foglio	Lista Part. Cod. Belf. - Fogli - Part.	N. Part.	Sub	Varietà uva	Forma di allevamento	Distanza su le file	Distanza tra le file	Sup. Eleggibile (Mq)
1	A346	A346 - AQUILEIA	A	6	A346 - 6 - 00013	1		CABERNET EIDOS N.	SPALLIERA - CAPOVOLTO	80	90	900
2	A346	A346 - AQUILEIA	A	10	A346 - 10 - 00950	1		REFOSCO DAL PEDUNCOLO ROSSO N.	SPALLIERA - CAPOVOLTO	100	270	30356
3	A346	A346 - AQUILEIA	A	10	A346 - 10 - 00950	1		CABERNET SAUVIGNON N.	SPALLIERA - CAPOVOLTO	100	270	30350
4	A346	A346 - AQUILEIA	A	10	A346 - 6 - 00013	1		CABERNET EIDOS N.	SPALLIERA - CAPOVOLTO	80	100	8978
TOTALE												70500

**Indietro**



A valle della ridefinizione (descritta nel paragrafo successivo), verrà mostrata la seguente schermata dove è possibile valorizzare la superficie da realizzare a livello di appezzamento:

**SISTEMA INFORMATIVO AGRICOLO NAZIONALE**

**Gestione Interventi RRV**

Utente: **Allegato 9**

**VIGNETI DA REALIZZARE - Dettaglio Appezzamenti**

Cassa:  
Denominazione:  
Campagna:

Attività: **A2 - RICONVERSIONE VARIETALE - REIMPIANTO CON DIRITTO /AUTORIZZAZIONE**  
Codice do/fo: **FRULI O FRULI VENEZIA GIULIA O FURLANJA**  
Data termine realizzazione attività: **20/06/2024**  
Superficie finanziata: **28980**  
Superficie da realizzare: **28980**

N. APPE.	Cod. Belfiore	Comune	Sez.	Foglio	Lista Part. Cod.Belf - Fogl - Part	N. Part. Sub	Varieta' uva	Forma di allevamento	Distanza su le file	Distanza tra le file	Sup. Eleggibile (Mq)	Sup. da realizzare (Mq)
1	A346	A346 - AQUILEIA	A	6	A346 - 6 - 00913	1	CABERNET EIDOS N.	SPALLIERA - CAPOVOLTO	80	100	8978	0
2	A346	A346 - AQUILEIA	A	6	A346 - 6 - 00913	1	CABERNET EIDOS N.	SPALLIERA - CAPOVOLTO	80	90	900	0
3	A346	A346 - AQUILEIA	A	10	A346 - 10 - 00950	1	CABERNET EIDOS N.	SPALLIERA - CAPOVOLTO	80	90	30356	0
4	A346	A346 - AQUILEIA	A	10	A346 - 10 - 00950	1	CABERNET SALVIGNON N.	SPALLIERA - CAPOVOLTO	100	270	30356	0
5	A346	A346 - AQUILEIA	A	10	A346 - 10 - 00950	1	REFOSCO DAL PEDUNCOLO ROSSO N.	SPALLIERA - CAPOVOLTO	100	270	30356	0
<b>TOTALE</b>											100946	0

Salva Indietro

Selezionando il pulsante Salva vengono effettuati dei controlli:

**per ogni singolo appezzamento:**

la superficie da realizzare per ogni singolo appezzamento non può essere 0.

(il campo superficie da realizzare deve essere un numero intero maggiore di zero)

**Allegato 9**

**VIGNETI DA REALIZZARE - Dettaglio Appezzamenti**

Cassa:  
Denominazione:  
Campagna:

Attività: **A2 - RICONVERSIONE VARIETALE - REIMPIANTO CON DIRITTO /AUTORIZZAZIONE**  
Codice do/fo: **FRULI O FRULI VENEZIA GIULIA O FURLANJA**  
Data termine realizzazione attività: **20/06/2024**  
Superficie finanziata: **28980**  
Superficie da realizzare: **28980**

**Errori riscontrati**

- Il campo superficie da realizzare deve essere un numero intero maggiore di zero.

N. APPE.	Cod. Belfiore	Comune	Sez.	Foglio	Lista Part. Cod.Belf - Fogl - Part	N. Part. Sub	Varieta' uva	Forma di allevamento	Distanza su le file	Distanza tra le file	Sup. Eleggibile (Mq)	Sup. da realizzare (Mq)
1	A346	A346 - AQUILEIA	A	6	A346 - 6 - 00913	1	CABERNET EIDOS N.	SPALLIERA - CAPOVOLTO	80	100	8978	0
2	A346	A346 - AQUILEIA	A	6	A346 - 6 - 00913	1	CABERNET EIDOS N.	SPALLIERA - CAPOVOLTO	80	90	900	0
3	A346	A346 - AQUILEIA	A	10	A346 - 10 - 00950	1	CABERNET EIDOS N.	SPALLIERA - CAPOVOLTO	80	90	30356	0
4	A346	A346 - AQUILEIA	A	10	A346 - 10 - 00950	1	CABERNET SALVIGNON N.	SPALLIERA - CAPOVOLTO	100	270	30356	0
5	A346	A346 - AQUILEIA	A	10	A346 - 10 - 00950	1	REFOSCO DAL PEDUNCOLO ROSSO N.	SPALLIERA - CAPOVOLTO	100	270	30356	0
<b>TOTALE</b>											100946	0

Salva Indietro

la superficie da realizzare per ogni singolo appezzamento sia minore o uguale alla sua superficie Eleggibile

(Il campo superficie da realizzare non può essere maggiore della superficie eleggibile dell'appezzamento di riferimento)

## Errori riscontrati

Il campo superficie da realizzare non può essere maggiore della superficie eleggibile dell'appezzamento di riferimento.

N. APPE.	Cod. Belfiore	Comune	Sez.	Foglio	Lista Part. Cod.Belf - Fogl - Part	N. Part. Sub	Varieta' uva	Forma di allevamento	Distanza su le file	Distanza tra le file	Sup. Eleggibile (Mq)	Sup. da realizzare (Mq)
1	A346	A346 - AQUILEIA	A	5	A346 - 6 - 00913	1	CABERNET EIDOS N.	SPALLIERA - CAPOVOLTO	80	100	8978	5796
2	A346	A346 - AQUILEIA	A	6	A346 - 6 - 00913	1	CABERNET EIDOS N.	SPALLIERA - CAPOVOLTO	80	90	900	5796
3	A346	A346 - AQUILEIA	A	10	A346 - 10 - 00950	1	CABERNET EIDOS N.	SPALLIERA - CAPOVOLTO	80	90	30356	5796
4	A346	A346 - AQUILEIA	A	10	A346 - 10 - 00950	1	CABERNET SAUVIGNON N.	SPALLIERA - CAPOVOLTO	100	270	30356	5796
5	A346	A346 - AQUILEIA	A	10	A346 - 10 - 00950	1	REFOSCO DAL PEDUNCOLO ROSSO N.	SPALLIERA - CAPOVOLTO	100	270	30356	5796
TOTALE											100946	0

Salva Indietro

## per attività

il totale della superficie da realizzare sia uguale alla superficie finanziata in fasi di finanziabilità della domanda su cui si sta effettuando l'opera minore.

(La somma delle superfici da realizzare sui singoli appezzamenti: xxx non può essere maggiore della superficie finanziata a livello di attività: yyy)

N. APPE.	Cod. Belfiore	Comune	Sez.	Foglio	Lista Part. Cod.Belf - Fogl - Part	N. Part. Sub	Varieta' uva	Forma di allevamento	Distanza su le file	Distanza tra le file	Sup. Eleggibile (Mq)	Sup. da realizzare (Mq)
1	A346	A346 - AQUILEIA	A	5	A346 - 6 - 00913	1	CABERNET EIDOS N.	SPALLIERA - CAPOVOLTO	80	100	8978	10
2	A346	A346 - AQUILEIA	A	6	A346 - 6 - 00913	1	CABERNET EIDOS N.	SPALLIERA - CAPOVOLTO	80	90	900	40
3	A346	A346 - AQUILEIA	A	10	A346 - 10 - 00950	1	CABERNET EIDOS N.	SPALLIERA - CAPOVOLTO	80	90	30356	40
4	A346	A346 - AQUILEIA	A	10	A346 - 10 - 00950	1	CABERNET SAUVIGNON N.	SPALLIERA - CAPOVOLTO	100	270	30356	900
5	A346	A346 - AQUILEIA	A	10	A346 - 10 - 00950	1	REFOSCO DAL PEDUNCOLO ROSSO N.	SPALLIERA - CAPOVOLTO	100	270	30356	28000
TOTALE											100946	0

Salva Indietro

Copyright © 2009 | SIN s.r.l.

## Errori riscontrati

La somma delle superfici da realizzare sui singoli appezzamenti: 20990 non può essere maggiore della superficie finanziata a livello di attività: 20990.

N. APPE.	Cod. Belfiore	Comune	Sez.	Foglio	Lista Part. Cod.Belf - Fogl - Part	N. Part. Sub	Varieta' uva	Forma di allevamento	Distanza su le file	Distanza tra le file	Sup. Eleggibile (Mq)	Sup. da realizzare (Mq)
1	A346	A346 - AQUILEIA	A	5	A346 - 6 - 00913	1	CABERNET EIDOS N.	SPALLIERA - CAPOVOLTO	80	100	8978	0
2	A346	A346 - AQUILEIA	A	6	A346 - 6 - 00913	1	CABERNET EIDOS N.	SPALLIERA - CAPOVOLTO	80	90	900	0
3	A346	A346 - AQUILEIA	A	10	A346 - 10 - 00950	1	CABERNET EIDOS N.	SPALLIERA - CAPOVOLTO	80	90	30356	0
4	A346	A346 - AQUILEIA	A	10	A346 - 10 - 00950	1	CABERNET SAUVIGNON N.	SPALLIERA - CAPOVOLTO	100	270	30356	0
5	A346	A346 - AQUILEIA	A	10	A346 - 10 - 00950	1	REFOSCO DAL PEDUNCOLO ROSSO N.	SPALLIERA - CAPOVOLTO	100	270	30356	0
TOTALE											100946	0

Salva Indietro

Se i controlli vengono superati verrà mostrato il seguente messaggio e le superfici da realizzare inserite verranno associate ai corrispettivi appezzamenti:

Allegato 9

**VIGNETI DA REALIZZARE - Dettaglio Appezziamenti**

Cuoa:  
Denominazione:  
Campagna:

Attività: **A2 - RICONVERSIONE VARIETALE - REIMPIANTO CON DIRITTO /AUTORIZZAZIONE**  
Codice do/Ig: **FRIULI O FRIULI VENEZIA GIULIA O FURLANJA**  
Data termine realizzazione attività: **20/06/2024**  
Superficie finanziata: **28980**  
Superficie da realizzare: **28980**

Operazione effettuata con successo

N. APPE.	Cod. Belfiore	Comune	Sez.	Foglio	Lista Part. Cod.Belf - Fogl - Part	N. Part. Sub	Varietà uve	Forma di allevamento	Distanza su le file	Distanza tra le file	Sup. Eleggibile (Mq)	Sup. da realizzare (Mq)
1	A346	A346 - AQUILEIA	A	6	A346 - 6 - 00913	1	CABERNET EIDOS N.	SPALLIERA - CAPOVOLTO	80	100	8978	10
2	A346	A346 - AQUILEIA	A	6	A346 - 6 - 00913	1	CABERNET EIDOS N.	SPALLIERA - CAPOVOLTO	80	90	900	30
3	A346	A346 - AQUILEIA	A	10	A346 - 10 - 00950	1	CABERNET EIDOS N.	SPALLIERA - CAPOVOLTO	80	90	30356	40
4	A346	A346 - AQUILEIA	A	10	A346 - 10 - 00950	1	CABERNET SAUVIGNON N.	SPALLIERA - CAPOVOLTO	100	270	30356	900
5	A346	A346 - AQUILEIA	A	10	A346 - 10 - 00950	1	REFOSCO DAL PEDUNCOLO ROSSO N.	SPALLIERA - CAPOVOLTO	100	270	30356	28000
<b>TOTALE</b>											100940	28980

Salva | Indietro

## 4.11.3.10Definisci Appezziamenti

Dalla lista attività, selezionare una specifica attività quindi “Definisci Appezziamenti”.

SISTEMA INFORMATIVO AGRICOLO NAZIONALE

**Gestione Interventi RRV**

Utente: [REDACTED]

Allegato 9

**OPERE MINORI VIGNETI DA REALIZZARE**

Cuoa: [REDACTED]  
Denominazione: [REDACTED]  
Campagna: **2023**

DATI DA FINANZIABILITA'

2 record trovati, visualizzati tutti.  
Pag. 1

Codice Attività	Descrizione Attività	Superficie Richiesta (mq) in domanda	Superficie finanziata (mq)	Data termine realizz. attività
A2	RICONVERSIONE VARIETALE - REIMPIANTO CON DIRITTO /AUTORIZZAZIONE	29000	28980	20/06/2024
A2I	RICONVERSIONE VARIETALE REIMPIANTO CON DIRITTO/AUTORIZZAZIONE + IMPIANTO IRRIGAZIONE	32000	31980	20/06/2024
<b>TOTALE</b>		61000	60960	

DATI OPERE MINORI VIGNETI DA REALIZZARE

3 record trovati, visualizzati tutti.  
Pag. 1

Sel.	Cod. Attività	Descr. Attività	Codice do/Ig	Descr. do/Ig	Superficie finanziata (mq)	Superficie da realizzare (mq)	Superficie eleggibile collegata (mq)	Data termine realizzazione attività	Ridefinizione appezzamenti effettuata
<input type="radio"/>	A2	RICONVERSIONE VARIETALE - REIMPIANTO CON DIRITTO /AUTORIZZAZIONE	B035	COLLIO GORIZIANO O COLLIO	28980	21580	60712	20/06/2024	SI
<input checked="" type="radio"/>	A2	RICONVERSIONE VARIETALE - REIMPIANTO CON DIRITTO /AUTORIZZAZIONE	B229	CARSO	0	7500	0	20/06/2024	NO
<input type="radio"/>	A2I	RICONVERSIONE VARIETALE REIMPIANTO CON DIRITTO/AUTORIZZAZIONE + IMPIANTO IRRIGAZIONE	B453	FRIULI O FRIULI VENEZIA GIULIA O FURLANJA	31980	31980	56641	20/06/2024	SI
<b>TOTALE</b>					60960	61060			

Aggiorna dati Fascicolo | Inserisci Vigneto da realizzare | Modifica Vigneto da realizzare | Elimina Vigneto da realizzare

Inserimento Particelle | Dettaglio Particelle | Dettaglio Appezziamenti | Definisci Appezziamenti | Verifica Congruenza Attività

Annulla opera minore | Chiudi opera minore

La pagina richiede conferma dell'operazione:

Procedere con la definizione appezzamenti sull'attività' selezionata?

OK

Annulla

A2	RICONVERSIONE VARIETALE - REIMPIANTO	29000	28980	20/06/2024
A21	RICONVERSIONE VARIETALE REIMPIANTO IRRIGAZIONE	32000	31980	20/06/2024
<b>TOTALE</b>		61000	60960	

Procedere con la definizione appezzamenti sull'attività' selezionata?

OK

Annulla

DATI OPERE MINORI VIGNETI DA REALIZZARE

3 record trovati, visualizzati tutti.  
Pag. 1

Selez.	Cod. Attività	Descr. Attività	Codice do/Ig	Descr. do/Ig	Superficie finanziata (mq)	Superficie da realizzare (mq)	Superficie elegibile collegata (mq)	data termine realizzazione attività	Ridefinizione appezzamenti effettuata
<input type="radio"/>	A2	RICONVERSIONE VARIETALE - REIMPIANTO CON DIRITTO /AUTORIZZAZIONE	B035	COLLIO GORIZIANO O COLLIO	28980	21580	60712	20/06/2024	SI
<input checked="" type="radio"/>	A2	RICONVERSIONE VARIETALE - REIMPIANTO CON DIRITTO /AUTORIZZAZIONE	B229	CARSO	0	7500	0	20/06/2024	NO
<input type="radio"/>	A21	RICONVERSIONE VARIETALE REIMPIANTO CON DIRITTO/AUTORIZZAZIONE + IMPIANTO IRRIGAZIONE	B453	FRIULI O FRIULI VENEZIA GIULIA O FURLANJA	31980	31980	56641	20/06/2024	SI
<b>TOTALE</b>					60960	61060			

Aggiorna dati Fascicolo Inserisci Vigneto da realizzare Modifica Vigneto da realizzare Elimina Vigneto da realizzare

Inserimento Particelle Dettaglio Particelle Dettaglio Appezzamenti Definisci Appezzamenti Verifica Congruenza Attività

Annulla opera minore Chiudi opera minore

Copyright © 2009 | SIN s.r.l.



Selezionando OK verrà mostrato il seguente messaggio di esito:

**SIAN SISTEMA INFORMATIVO AGRICOLO NAZIONALE**

### Gestione Interventi RRV

Utente: [redacted] Allegato 9

**OPERE MINORI VIGNETI DA REALIZZARE**

Cuaa: [redacted]  
Denominazione: [redacted]  
Campagna: 2023

☒ Ridefinizione degli appezzamenti eseguita correttamente

DATI DA FINANZIABILITA'

2 record trovati, visualizzati tutti.  
Pag. 1

Codice Attività	Descrizione Attività	Superficie Richiesta (mq) in domanda	Superficie Finanziata (mq)	Data termine realizz. attività
A2	RICONVERSIONE VARIETALE - REIMPIANTO CON DIRITTO /AUTORIZZAZIONE	29000	28980	20/06/2024
A2I	RICONVERSIONE VARIETALE REIMPIANTO CON DIRITTO/AUTORIZZAZIONE + IMPIANTO IRRIGAZIONE	32000	31980	20/06/2024
<b>TOTALE</b>		<b>61000</b>	<b>60960</b>	

DATI OPERE MINORI VIGNETI DA REALIZZARE

3 record trovati, visualizzati tutti.  
Pag. 1

Sei.	Cod. Attività	Descr. Attività	Codice do/Ig	Descr. do/Ig	Superficie finanziata (mq)	Superficie da realizzare (mq)	Superficie eleggibile collegata (mq)	data termine realizzazione attività	Ridefinizione appezzamenti effettuata
<input type="radio"/>	A2	RICONVERSIONE VARIETALE - REIMPIANTO CON DIRITTO /AUTORIZZAZIONE	8035	COLLIO GORIZIANO O COLLIO	28980	21580	60712	20/06/2024	SI
<input type="radio"/>	A2	RICONVERSIONE VARIETALE - REIMPIANTO CON DIRITTO /AUTORIZZAZIONE	B229	CARSO	0	7500	0	20/06/2024	SI
<input type="radio"/>	A2I	RICONVERSIONE VARIETALE REIMPIANTO CON DIRITTO/AUTORIZZAZIONE + IMPIANTO IRRIGAZIONE	B453	FRIULI O FRIULI VENEZIA GIULIA O FURLANJA	31980	31980	56641	20/06/2024	SI
	<b>TOTALE</b>				<b>60960</b>	<b>61060</b>			

Aggiorna dati Fascicolo | Inserisci Vigneto da realizzare | Modifica Vigneto da realizzare | Elimina Vigneto da realizzare

Inserimento Particelle | Dettaglio Particelle | Dettaglio Appezzamenti | Definisci Appezzamenti | Verifica Congruenza Attività

Annulla opera minore | Chiudi opera minore

Copyright © 2009 | SIN s.r.l.

Una volta che l'appezzamento è definito, si potrà procedere all'attribuzione delle superfici da realizzare, come descritto al paragrafo precedente.

#### 4.11.3.11 Verifica Congruenza Attività

Dalla lista attività è possibile selezionare il pulsante "Verifica Congruenza Attività" al fine di poter verificare:

- la compatibilità totale della superficie inserita come allegato 1 e gli interventi compatibili con vigneto esistente, e totale superfici diritti e interventi compatibili;
- la capienza della superficie eleggibile per le particelle inserite nelle attività a livello di domanda
- la presenza di un'attività già inserita con quelle stesse caratteristiche

L'operazione conclusa con successo visualizza sulla schermata il messaggio "Non sono state riscontrate incongruenze".

Nel caso in cui la verifica non vada a buon fine, viene visualizzato uno dei seguenti messaggi, in base alla tipologia di incongruenza riscontrata:





Ad opera minore aperta saranno attivate diverse funzioni:

- Si potranno allineare le particelle oggetto di modifica minore all'ultima scheda di validazione tramite il pulsante "Aggiorna dati Fascicolo".
- Si potrà entrare in uno degli interventi elencati nella pagina in consultazione tramite il pulsante "Dettaglio Intervento" oppure in modifica tramite il pulsante "Modifica Intervento". Quest'ultimo pulsante non è presente ad opera minore chiusa.
- Si potrà annullare l'istanza di opere minori appena aperta. In caso esista una precedente istanza chiusa, questa verrà riattivata.
- Si potrà chiudere l'opera minore.

Sel.	N. Appuntamento	Intervento	Superficie vigneto da realizzare (Ha)	Data termine realizzazione attività
<input type="radio"/>	1	B1 - ESTERPAZIONE E REIMPIANTO	6078	20/06/2021

Selezionando il pulsante "Aggiorna dati Fascicolo" si ha la possibilità di allineare le particelle oggetto di modifica minore all'eventuale ultima scheda di validazione valida. Alla pressione del pulsante verrà chiesta conferma dell'operazione:

Selezionando OK si procede all'aggiornamento da fascicolo: un successivo messaggio informerà l'utente sull'esito dell'operazione.

Nel dettaglio dell'intervento troveremo i campi in sola consultazione e avremo solo la possibilità di tornare indietro.

**Gestione Interventi RRV**

Allegato 9

**OPERE MINORI - DETTAGLIO INTERVENTO**

Casa: [REDACTED]  
Denominazione: [REDACTED]  
Campagna: 2021

Intervento: B1 - RESTRUTTURAZIONE - ESTIRPAZIONE E REIMPIANTO  
Codice dell'azione vigneto: B434 - FALANGHINA DEL SANNIO  
Data termine realizzazione attività: 30/06/2021  
Superficie da realizzare: 6078

Cod. Belfiore	Comune	Sez. Foglio Part. Sub	Condizione	Uso del suolo	Sup. eleggibile (Ha)	Varietà uva	Forma di allevamento	Distanza su le file	Distanza tra le file
E249	GUARDIA SANFRANCESCO	17 00465	AFFITTO	OLIVO - NESSUNA VARIETA	5974	AGLIANICO N.	ALBERELLO - CORDONE SPERONATO	70	50
E249	GUARDIA SANFRANCESCO	17 00465	AFFITTO	OLIVO - NESSUNA VARIETA	5974	AGLIANICO N.	ALBERELLO - CORDONE SPERONATO	50	70

[Indietro](#)

Nella modifica dell'intervento, avremo la possibilità di andare a cambiare le particelle di riferimento dell'appezzamento, la varietà d'uva, la forma di allevamento ed il sesto di impianto. Oltre al tasto "Indietro", a fondo pagina ci sarà il pulsante "Salva" per apportare le modifiche.

**Gestione Interventi RRV**

Allegato 9

**OPERE MINORI - MODIFICA INTERVENTO**

Casa: BNVPS0110E2490  
Denominazione: BENEVENTO PASQUALANTONIO  
Campagna: 2021

Intervento: B1 - RESTRUTTURAZIONE - ESTIRPAZIONE E REIMPIANTO  
Codice dell'azione vigneto: B434 - FALANGHINA DEL SANNIO  
Data termine realizzazione attività: 30/06/2021  
Superficie da realizzare: 6078

Sel.	Cod. Belfiore	Comune	Sez. Foglio Part. Sub	Condizione	Uso del suolo	Sup. eleggibile (Ha)	Varietà uva	Forma di allevamento	Distanza su le file	Distanza tra le file
<input checked="" type="checkbox"/>	E249	GUARDIA SANFRANCESCO	17 00465	AFFITTO	OLIVO - NESSUNA VARIETA	5974	AGLIANICO N.	ALBERELLO - CORDONE SPERONATO	70	50
<input checked="" type="checkbox"/>	E249	GUARDIA SANFRANCESCO	17 00465	AFFITTO	OLIVO - NESSUNA VARIETA	5974	AGLIANICO N.	ALBERELLO - CORDONE SPERONATO	50	70
<input type="checkbox"/>	E249	GUARDIA SANFRANCESCO	17 00463	AFFITTO	VITE-DA VINO - MALVASIA BIANCA DI CANDIA B.	190	Selezionare	Selezionare		
<input type="checkbox"/>	E249	GUARDIA SANFRANCESCO	17 00463	AFFITTO	VITE - NESSUNA VARIETA	1	Selezionare	Selezionare		
<input type="checkbox"/>	E249	GUARDIA SANFRANCESCO	17 00466	AFFITTO	USO NON AGRICOLO - TARE - NESSUNA VARIETA	419	Selezionare	Selezionare		
<input type="checkbox"/>	H967	SAN LORENZO MAGGIORE	14 00057	PROPRIETA'	VITE-DA VINO - MALVASIA BIANCA DI CANDIA B.	1176	Selezionare	Selezionare		
<input type="checkbox"/>	E249	GUARDIA SANFRANCESCO	22 00773	PROPRIETA'	VITE-DA VINO - FALANGHINA B.	1537	Selezionare	Selezionare		
<input type="checkbox"/>	H967	SAN LORENZO MAGGIORE	11 00354	PROPRIETA'	VITE-DA VINO - FALANGHINA B.	2032	Selezionare	Selezionare		

[Salva](#)

**Gestione Interventi RRV**

Allegato 9

**OPERE MINORI - MODIFICA INTERVENTO**

Casa: [REDACTED]  
Denominazione: [REDACTED]  
Campagna: 2021

Intervento: B1 - RESTRUTTURAZIONE - ESTIRPAZIONE E REIMPIANTO  
Codice dell'azione vigneto: B434 - FALANGHINA DEL SANNIO  
Data termine realizzazione attività: 30/06/2021  
Superficie da realizzare: 6078

Operazione eseguita con successo

Sel.	Cod. Belfiore	Comune	Sez. Foglio Part. Sub	Condizione	Uso del suolo	Sup. eleggibile (Ha)	Varietà uva	Forma di allevamento	Distanza su le file	Distanza tra le file
<input checked="" type="checkbox"/>	E249	GUARDIA SANFRANCESCO	17 00465	AFFITTO	OLIVO - NESSUNA VARIETA	5974	AGLIANICO N.	ALBERELLO - CORDONE SPERONATO	70	50
<input checked="" type="checkbox"/>	E249	GUARDIA SANFRANCESCO	17 00463	AFFITTO	VITE-DA VINO - MALVASIA BIANCA DI CANDIA B.	190	AGLIANICO N.	ALBERELLO - CORDONE SPERONATO	30	60
<input checked="" type="checkbox"/>	E249	GUARDIA SANFRANCESCO	17 00463	AFFITTO	VITE - NESSUNA VARIETA	1	AGLIANICO N.	ALBERELLO - CORDONE SPERONATO	40	40
<input checked="" type="checkbox"/>	E249	GUARDIA SANFRANCESCO	17 00466	AFFITTO	USO NON AGRICOLO - TARE - NESSUNA VARIETA	419	AGLIANICO N.	ALBERELLO - CORDONE SPERONATO	60	30
<input type="checkbox"/>	H967	SAN LORENZO MAGGIORE	14 00057	PROPRIETA'	VITE-DA VINO - MALVASIA BIANCA DI CANDIA B.	1176	Selezionare	Selezionare		
<input type="checkbox"/>	E249	GUARDIA SANFRANCESCO	22 00773	PROPRIETA'	VITE-DA VINO - FALANGHINA B.	1537	Selezionare	Selezionare		
<input type="checkbox"/>	H967	SAN LORENZO MAGGIORE	11 00354	PROPRIETA'	VITE-DA VINO - FALANGHINA B.	2032	Selezionare	Selezionare		

Alla chiusura dell'istanza di opera minore, viene generato il PDF di stampa dell'allegato 9.

Contestualmente verranno travasate le informazioni dei cambiamenti effettuati nell'istanza delle opere minori all'interno dei dati dei vigneti da realizzare (allegato 2). Tali informazioni saranno per tanto così rese disponibili a qualsiasi atto successivo riferito al progetto.

Nella pagina non ci sono più i pulsanti "Annulla opera minore" e "Modifica intervento" e compaiono i pulsanti "Ristampa", tramite cui è possibile recuperare il PDF prodotto in chiusura ed il pulsante "Riapri opera minore".

Alla pressione di quest'ultimo, l'attuale istanza viene archiviata e ne viene aperta una ex-novo.

## 4.12 Assenso

Per le particelle in conduzione diversa dalla proprietà o dalla comproprietà, è possibile richiamare le funzioni di inserimento dell'assenso del proprietario.

La schermata presenta una combo con l'elenco dei consensi già esistenti, nel caso di un nuovo consenso devono essere compilati i dati

- Cognome
- Nome
- CUAA
- Tipo di documento di riconoscimento
- Data rilascio del documento
- Numero del documento

- Data del consenso

Con il tasto “Salva” vengono registrati i dati al sistema e assegnato un numero di protocollo.

Dopo aver salvato o scelto un consenso sarà possibile associare le particelle

Con il tasto “Seleziona particelle” si apre una schermata con l’elenco delle particelle con le informazioni relative alla individuazione delle stesse (dati catastali, origine), è presente un check di selezione che consente di scegliere le particelle interessate al consenso.

Prov.	Comun.	Denominazione	Sez.	Foglio	Part.	Sub.	Apprez.	Condizione	Data Consenso Ristrutturazione	Selez.
061	035	FORMICOLA		10	00037		1	PROPRIETA		<input type="checkbox"/>
061	045	LIBERI		7	00032		4	APPITTO	02/04/2019	<input checked="" type="checkbox"/>
061	061	PONTELATONE		9	00034		3	PROPRIETA		<input type="checkbox"/>
061	061	PONTELATONE		26	00140		3	PROPRIETA		<input type="checkbox"/>

## 4.13 STAMPA ATTO

La funzione di stampa atto consente di effettuare l’emissione provvisoria o definitiva della domanda, ed è attivabile dal menu dell’anagrafica della domanda (per la stampa singola) o dal menu principale (per la stampa multipla).

Sono disponibili i seguenti pulsanti:

### Stampa provvisoria

Si attiva la stampa provvisoria (senza attribuzione del codice a barre univoco) con la creazione di un file in formato PDF della domanda di aiuto contenente i dati dichiarati e riscontrati.

### Stampa definitiva

In presenza di anomalie, il sistema visualizza la lista delle anomalie bloccanti, non consentendo la stampa definitiva. In caso contrario viene prodotto un file, in formato PD, riportante il modello di domanda debitamente precompilato e con l’identificativo univoco, sia in chiaro che in modalità “codice a barre” (numero domanda).

Una volta prodotta la stampa definitiva, non sarà più consentito l’aggiornamento dei dati della domanda a meno che, se non ancora rilasciata, non si effettui l’annullamento del codice a barre (vedere ANNULLA BARCODE più avanti).

La domanda stampata in formato A4 tramite una stampante laser collegata in locale dovrà essere firmata dal produttore ed archiviata nei locali conformi alla normativa antincendio predisposti a tale fine.

### Ristampa

Permette la ristampa della domanda già stampata in forma definitiva.



**Annula BARCODE**

Attiva l'annullamento della stampa definitiva di una domanda, purché la stessa non sia stata già rilasciata all'Organismo Pagatore

La funzione determina la rimozione dell'identificativo univoco della domanda (il numero di domanda) e riabilita la stessa alle funzionalità di aggiornamento.

La domanda è riportata nello stato “IN COMPILAZIONE”.

# RILASCIO

Il rilascio consente l'attivazione del procedimento amministrativo nei confronti dell'Organismo pagatore di riferimento.

Per gli uffici CAA, nel caso di rilascio della singola domanda, la funzione è disponibile nell'ambito dell'anagrafica dell'azienda.

Per il rilascio multiplo, invece viene proposta una maschera per la ricerca degli atti da rilasciare.

La ricerca propone una lista contenente le seguenti informazioni: il CUAA (il codice fiscale del richiedente)

la denominazione del richiedente (cognome e nome nel caso di richiedenti persone fisiche); il tipo di atto (iniziale, di modifica ..) lo stato avanzamento lavori l'ufficio CAA

## STAMPA MULTIPLA

Per gli uffici CAA, è presente l'opzione di Stampa Multipla. Per procedere alla stampa multipla, deve essere effettuata la ricerca che restituisce la lista degli atti che contiene solo il pulsante della Stampa Massiva.

Operazioni di Ristampa e Annulla Barcode possono infatti essere effettuate solo per singole domande.

#### 4.14 FUNZIONI ACCESSORIE DI CONTROLLO

Sono funzionalità **ad uso esclusivo** degli utenti di un ufficio del CAA, o di un utente regionale, e sono finalizzate al:

- monitoraggio dell'avanzamento delle attività di compilazione delle domande in carico all'ufficio;
- monitoraggio delle anomalie riscontrate sulle domande in compilazione e non ancora rilasciate all'Organismo Pagatore dell'ufficio.

In particolare, sono disponibili i seguenti prospetti

#### 4.14.1 *Elenco domande da stampare*

E' un elenco di dettaglio che individua le domande in compilazione che non sono state ancora stampate in modalità definitiva. Le informazioni riportate sono le seguenti:

- ☐ Progressivo
- ☐ CUAA;
- ☐ Partita IVA;
- ☐ Denominazione azienda;
- ☐ Tipo di domanda (iniziale, modifica);
- ☐ Ufficio;
- ☐ Data di Compilazione
- ☐ Operatore

#### 4.14.2 *Elenco domande stampate*

E' un elenco di dettaglio che individua le domande per le quali si è provveduto alla stampa in modalità definitiva. Le informazioni riportate sono le seguenti:

- ☐ Progressivo;
- ☐ CUAA;
- ☐ Partita IVA;
- ☐ Denominazione azienda;
- ☐ Tipo di domanda (iniziale, modifica);
- ☐ Ufficio;
- ☐ Numero di domanda; ☐ Data stampa.

#### 4.14.3 *Elenco domande rilasciate*

E' un elenco di dettaglio che individua le domande per le quali si è provveduto al rilascio all'Organismo Pagatore. Le informazioni riportate sono le seguenti:

- ☐ Progressivo;
- ☐ CUAA;
- ☐ Partita IVA;
- ☐ Denominazione azienda;
- ☐ Tipo di domanda (iniziale, modifica);
- ☐ Ufficio;
- ☐ Numero di domanda;
- ☐ Data Rilascio;
- ☐ Operatore

#### 4.15 COMUNICAZIONI CIRCOSTANZE ECCEZIONALI

La presentazione delle comunicazioni ai sensi dell'art. 4 del Reg. UE 640/2014 (Forza maggiore e circostanze eccezionali), è articolata in due fasi di lavoro, per consentire la produzione di un solo set di documenti da mettere a fattor comune tra più settori:

1. Protocollazione guidata, in ambiente Fascicolo, della documentazione prevista dalle specifiche casistiche regolate dal suddetto articolo;
2. Compilazione e rilascio della comunicazione, dalla procedura di compilazione della Domanda di sostegno.

Per inserire quindi nel sistema una Comunicazione, occorrerà preliminarmente protocollare la documentazione necessaria nel fascicolo – sezione ‘Circostanze eccezionali’ e poi inserire la Comunicazione attraverso il servizio di compilazione delle domande.

**COM. CIRC. ECCEZ. ART. 4 REG. 640/2014 - FATTISPECIE A) E B)**

Per inserire tali comunicazioni, occorre effettuare la ricerca del soggetto che presenta la comunicazione e attivare il pulsante specifico.

Il sistema chiederà di indicare il codice a barre della domanda alla quale si riferisce la comunicazione:

Attivando il pulsante '**Cerca**' il sistema verificherà la presenza della domanda sul sistema e proporrà i dati riscontrati

L'utente a questo punto deve attivare il pulsante **'Conferma'** e la Comunicazione verrà inserita, con i soli dati anagrafici

**SIAN SISTEMA INFORMATIVO AGRICOLO NAZIONALE**

**Compilazione Atto**

Utenti: [nome] Ricerca Azienda Stampa e Rilascio Singolo

**Anagrafica - Dettaglio del Richiedente**

Stampa Provvisoria Stampa Definitiva Ricompila Annulla Barcode RILASCIO OTP Riscatto Ricevuta Accettazione

Tipologia atto **DOMANDA SOSTEGNO RISTRUTTURAZIONE E RICONVERSIONE VIGNETTI** Anno Campagna 2018

Codice Fiscale [redatto]  
 Denominazione [redatto]  
 Partita IVA [redatto]  
 Installazione PA [redatto]  
 Data di nascita [redatto]  
 Sesso: F  
 Provincia di nascita: BN  
 Comune di nascita: BENEVENTO  
 Indirizzo di posta elettronica certificata (PEC): [redatto]  
 Cellulare: [redatto]  
**Residenza:**  
 Indirizzo: [redatto]  
 Comune: [redatto]  
 Provincia: [redatto]  
 CAP: 82038

[Torna alla lista](#)

Attivando il link 'Dati Settoriali', si passa alla compilazione del quadro W.

Bisognerà selezionare sul menu laterale la fattispecie:

A – Decesso del beneficiario (successione mortis causa);

B - Incapacità professionale di lunga durata del beneficiario

Una volta selezionata la fattispecie di interesse, il sistema proporrà i gruppi di documenti possibili, con indicazione dei documenti già protocollati nel fascicolo; l'utente dovrà selezionare un gruppo di documenti, che risultano già protocollati e attivare il pulsante **Salva**.

Il sistema controllerà che siano stati protocollati tutti i documenti previsti per il gruppo selezionato, in caso contrario invierà un messaggio di errore e la comunicazione non potrà essere salvata. Una volta salvata sarà possibile effettuare la stampa definitiva della comunicazione.

- A – Decesso del beneficiario (successione mortis causa):

**SIAN SISTEMA INFORMATIVO AGRICOLO NAZIONALE**

**Comunicazione circostanze eccezionali**

Utenti: [nome] Anagrafica Circostanze eccezionali

**Com. Circostanze Eccezionali Art 4 Reg. 640/2014 (Quadro W)**

Stampa Provvisoria

**RISTRUTTURAZIONE E RICONVERSIONE VIGNETTI**  
 Richiedente: [redatto]

**QUADRO W - FATTISPECIE A - Decesso del beneficiario (successione mortis causa)**

Gruppo	Documenti	Protocollo
1	1305 - SCRITTURA NOTARILE INDICANTE LA LINEA EREDITARIA	
	1358 - DICHIARAZIONE SOSTITUTIVA DI CERTIFICAZIONE DI MORTE E COPIA DEL DOCUMENTO D'IDENTITA' IN CORSO DI VALIDITA' DELL'ERED E DICHIARANTE	
2	1360 - DICHIARAZIONE SOSTITUTIVA CON L'INDICAZIONE DELLA LINEA EREDITARIA E COPIA DEL DOCUMENTO DI IDENTITA' IN CORSO DI VALIDITA' DEL DICHIARANTE	
	1359 - DICHIARAZIONE SOSTITUTIVA DI CERTIFICAZIONE DI MORTE E COPIA DEL DOCUMENTO D'IDENTITA' IN CORSO DI VALIDITA' DELL'ERED E DICHIARANTE	
3	1358 - DICHIARAZIONE SOSTITUTIVA DI CERTIFICAZIONE DI MORTE E COPIA DEL DOCUMENTO D'IDENTITA' IN CORSO DI VALIDITA' DELL'ERED E DICHIARANTE	
	1361 - IN CASO DI COERENTI DELEGATI/CONSENSO DI TUTTI I COERENTI AL RICHIEDENTE CON DOCUMENTO DI IDENTITA' IN CORSO DI VALIDITA' DI TUTTI I DELEGANTI	
	1359 - SCRITTURA NOTARILE INDICANTE LA LINEA EREDITARIA	
4	1359 - SCRITTURA NOTARILE INDICANTE LA LINEA EREDITARIA	
	1358 - DICHIARAZIONE SOSTITUTIVA DI CERTIFICAZIONE DI MORTE E COPIA DEL DOCUMENTO D'IDENTITA' IN CORSO DI VALIDITA' DELL'ERED E DICHIARANTE	
	1362 - IN CASO IRREPERIBILITA' DI UNO O PIU' COERENTI, DICHIARAZIONE SOSTITUTIVA DEL RICHIEDENTE ATTESTANTE L'IRREPERIBILITA' DEI COERENTI CON DOCUMENTO DI IDENTITA' IN CORSO DI VALIDITA' DEL DICHIARANTE	
5	1360 - DICHIARAZIONE SOSTITUTIVA CON L'INDICAZIONE DELLA LINEA EREDITARIA E COPIA DEL DOCUMENTO DI IDENTITA' IN CORSO DI VALIDITA' DEL DICHIARANTE	
	1361 - IN CASO DI COERENTI DELEGATI/CONSENSO DI TUTTI I COERENTI AL RICHIEDENTE CON DOCUMENTO DI IDENTITA' IN CORSO DI VALIDITA' DI TUTTI I DELEGANTI	
	1358 - DICHIARAZIONE SOSTITUTIVA DI CERTIFICAZIONE DI MORTE E COPIA DEL DOCUMENTO D'IDENTITA' IN CORSO DI VALIDITA' DELL'ERED E DICHIARANTE	
6	1358 - DICHIARAZIONE SOSTITUTIVA DI CERTIFICAZIONE DI MORTE E COPIA DEL DOCUMENTO D'IDENTITA' IN CORSO DI VALIDITA' DELL'ERED E DICHIARANTE	

6	1355 - DICHIARAZIONE SOSTITUTIVA DI CERTIFICAZIONE DI MORTE E COPIA DEL DOCUMENTO D'IDENTITA' IN CORSO DI VALIDITA' DELL'EREDE DICHIARANTE	
	1362 - IN CASO DI IRREPERIBILITA' DI UNO O PIU' COEREDI, DICHIARAZIONE SOSTITUTIVA DEL RICHIEDENTE ATTESTANTE L'IRREPERIBILITA' DEI COEREDI CON DOCUMENTO DI IDENTITA' IN CORSO DI VALIDITA' DEL DICHIARANTE	
	1360 - DICHIARAZIONE SOSTITUTIVA CON L'INDICAZIONE DELLA LINEA EREDITARIA E COPIA DEL DOCUMENTO DI IDENTITA' IN CORSO DI VALIDITA' DEL DICHIARANTE	
7	1303 - IN CASO DI COSTITUZIONE DELLA COMUNIONE EREDITARIA, DICHIARAZIONE RESA DA ALMENO UNO DEI COEREDI NELLA QUALE SI DICHIARA CHE LA SUCCESSIONE E' ESEGUITA IN FAVORE DELLA COMUNIONE EREDITARIA COSTITUITA	
	1358 - DICHIARAZIONE SOSTITUTIVA DI CERTIFICAZIONE DI MORTE E COPIA DEL DOCUMENTO D'IDENTITA' IN CORSO DI VALIDITA' DELL'EREDE DICHIARANTE	
	1301 - IN CASO DI COEREDI DELEGA/CONSENSO DI TUTTI I COEREDI AL RICHIEDENTE CON DOCUMENTO DI IDENTITA' IN CORSO DI VALIDITA' DI TUTTI I DELEGANTI	
	1359 - SCRITTURA NOTARILE INDICANTE LA LINEA EREDITARIA	
8	1362 - IN CASO DI IRREPERIBILITA' DI UNO O PIU' COEREDI, DICHIARAZIONE SOSTITUTIVA DEL RICHIEDENTE ATTESTANTE L'IRREPERIBILITA' DEI COEREDI CON DOCUMENTO DI IDENTITA' IN CORSO DI VALIDITA' DEL DICHIARANTE	
	1358 - DICHIARAZIONE SOSTITUTIVA DI CERTIFICAZIONE DI MORTE E COPIA DEL DOCUMENTO D'IDENTITA' IN CORSO DI VALIDITA' DELL'EREDE DICHIARANTE	
	1303 - IN CASO DI COSTITUZIONE DELLA COMUNIONE EREDITARIA, DICHIARAZIONE RESA DA ALMENO UNO DEI COEREDI NELLA QUALE SI DICHIARA CHE LA SUCCESSIONE E' ESEGUITA IN FAVORE DELLA COMUNIONE EREDITARIA COSTITUITA	
	1359 - SCRITTURA NOTARILE INDICANTE LA LINEA EREDITARIA	
9	1301 - IN CASO DI COEREDI DELEGA/CONSENSO DI TUTTI I COEREDI AL RICHIEDENTE CON DOCUMENTO DI IDENTITA' IN CORSO DI VALIDITA' DI TUTTI I DELEGANTI	
	1360 - DICHIARAZIONE SOSTITUTIVA CON L'INDICAZIONE DELLA LINEA EREDITARIA E COPIA DEL DOCUMENTO DI IDENTITA' IN CORSO DI VALIDITA' DEL DICHIARANTE	
	1358 - DICHIARAZIONE SOSTITUTIVA DI CERTIFICAZIONE DI MORTE E COPIA DEL DOCUMENTO D'IDENTITA' IN CORSO DI VALIDITA' DELL'EREDE DICHIARANTE	
	1303 - IN CASO DI COSTITUZIONE DELLA COMUNIONE EREDITARIA, DICHIARAZIONE RESA DA ALMENO UNO DEI COEREDI NELLA QUALE SI DICHIARA CHE LA SUCCESSIONE E' ESEGUITA IN FAVORE DELLA COMUNIONE EREDITARIA COSTITUITA	
10	1303 - IN CASO DI COSTITUZIONE DELLA COMUNIONE EREDITARIA, DICHIARAZIONE RESA DA ALMENO UNO DEI COEREDI NELLA QUALE SI DICHIARA CHE LA SUCCESSIONE E' ESEGUITA IN FAVORE DELLA COMUNIONE EREDITARIA COSTITUITA	
	1358 - DICHIARAZIONE SOSTITUTIVA DI CERTIFICAZIONE DI MORTE E COPIA DEL DOCUMENTO D'IDENTITA' IN CORSO DI VALIDITA' DELL'EREDE DICHIARANTE	
	1360 - DICHIARAZIONE SOSTITUTIVA CON L'INDICAZIONE DELLA LINEA EREDITARIA E COPIA DEL DOCUMENTO DI IDENTITA' IN CORSO DI VALIDITA' DEL DICHIARANTE	
	1362 - IN CASO DI IRREPERIBILITA' DI UNO O PIU' COEREDI, DICHIARAZIONE SOSTITUTIVA DEL RICHIEDENTE ATTESTANTE L'IRREPERIBILITA' DEI COEREDI CON DOCUMENTO DI IDENTITA' IN CORSO DI VALIDITA' DEL DICHIARANTE	
11	1365 - DICHIARAZIONE SOSTITUTIVA DI ATTO NOTORIO PER USO SUCCESSIONE UNITAMENTE A COPIA DEL DOCUMENTO DI IDENTITA' IN CORSO DI VALIDITA' DEL DICHIARANTE	

Salva

- B - Incapacità professionale di lunga durata del beneficiario

## COM. CIRC. ECCEZ. FATTISPECIE C,D,E,F

L'inserimento delle comunicazioni di cui alle fattispecie C,D,E,F segue il medesimo iter delle fattispecie A e B; per inserire tali comunicazioni, occorre infatti effettuare la ricerca del soggetto che presenta la comunicazione e attivare il pulsante specifico.

**SISTEMA INFORMATICO AGRICOLO NAZIONALE**

**Compilazione Atto**

Unità: SCUOCT

Ricerca Azienda

**Risultato ricerca Soggetti:**

Tipologia atto: DOMANDA SOSTEGNO RISTRUTTURAZIONE E RICONVERSIONE VIGNETI Anno Campagna: 2020

Un record trovato.

Pag. 1

Codice Fiscale	Denominazione	Partita IVA	Tramite	Sei
CHLQPP63D268719X	CHILLENI GIUSEPPE	02470810611	119.062.001	6

Lista Atto Nuovo Atto Com. Circ. Eccez. Art. 4 Reg. 840/2014 Comunic. Circ. Eccezionali-Fattispecie C,D,E,F



## 5. ALLEGATI

[1] file del MUT vero e proprio

[2] Yyyy